

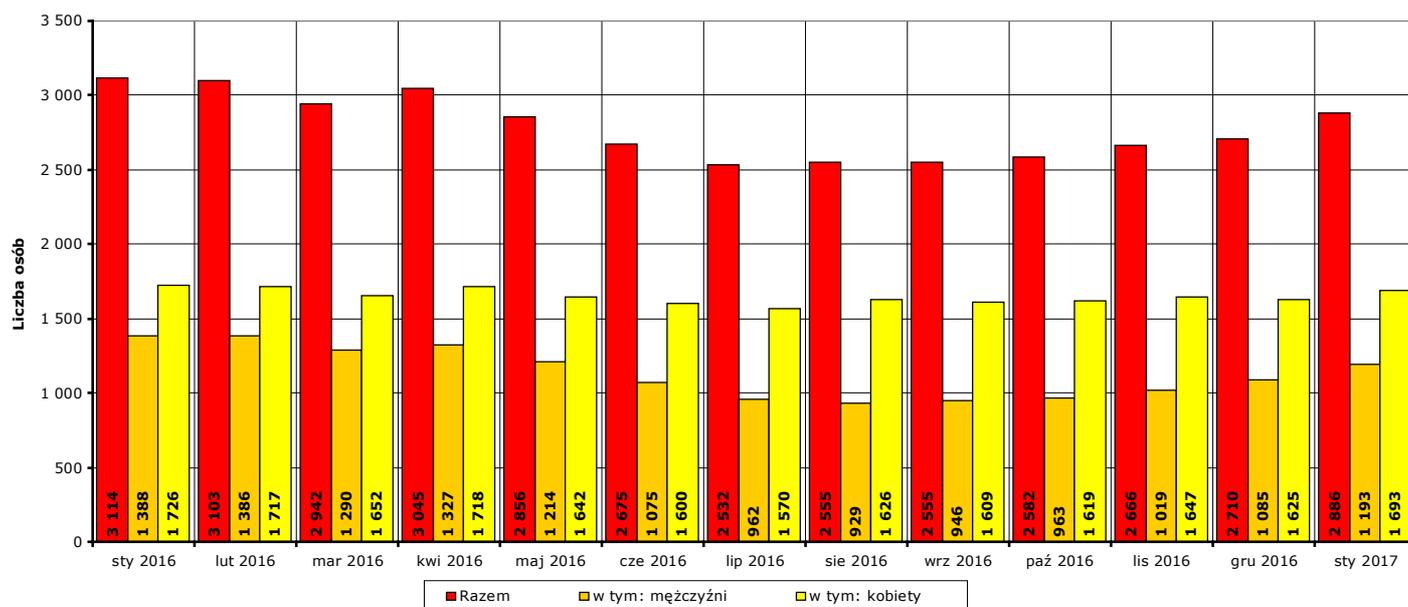


## Informacja miesięczna o stanie bezrobocia w powiecie kwidzyńskim.

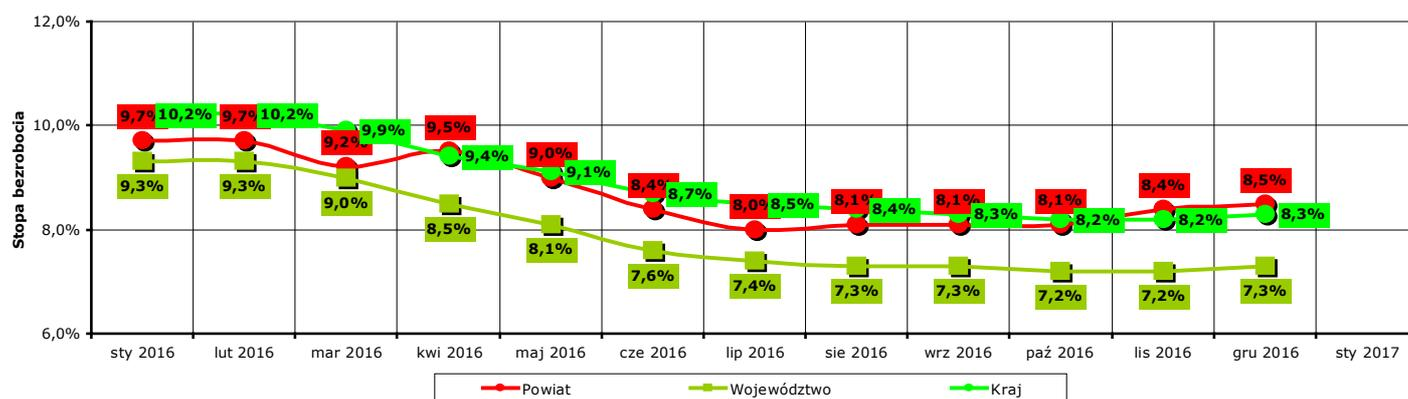
**Styczeń 2017 r.**

### 1. Liczba zarejestrowanych osób bezrobotnych w powiecie kwidzyńskim na koniec stycznia 2017 r.

Według stanu na koniec **stycznia 2017 r.** liczba bezrobotnych zarejestrowanych w Powiatowym Urzędzie Pracy w Kwidzynie wyniosła **2886 osób**, w tym **1193 mężczyzn (41,3% ogółu bezrobotnych)** i **1693 kobiety (58,7% ogółu bezrobotnych)**.



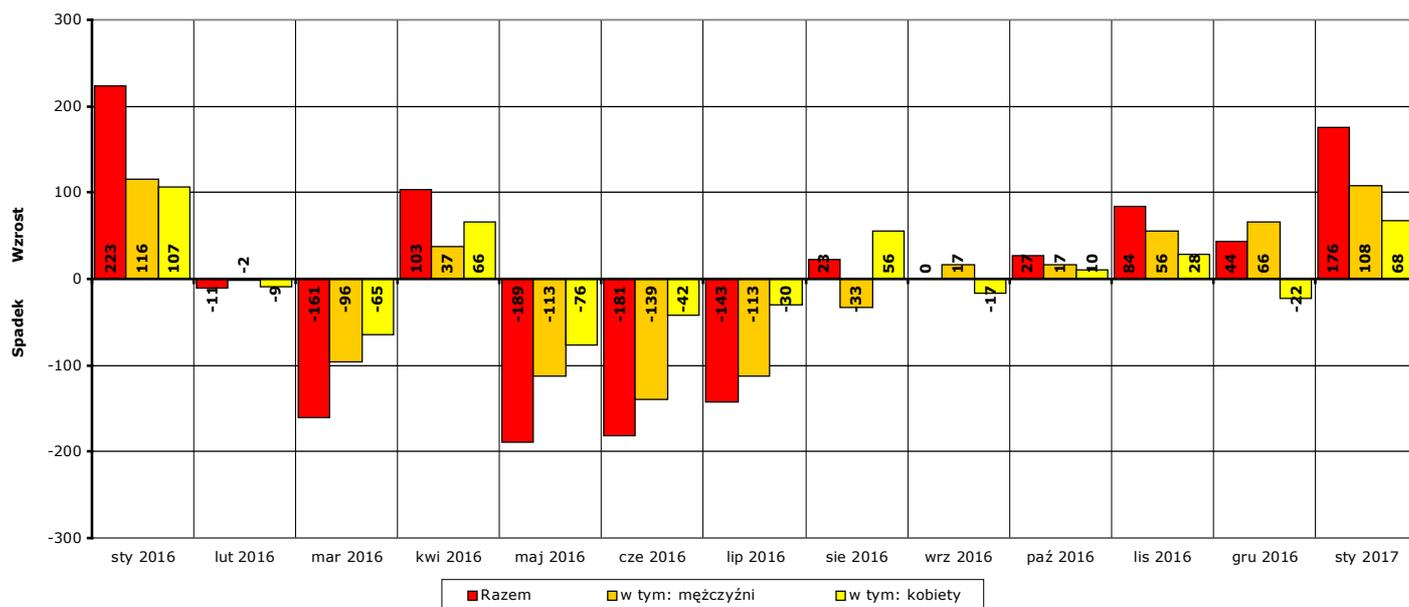
Wykres 1. Liczba zarejestrowanych osób bezrobotnych w powiecie kwidzyńskim w okresie styczeń 2016 r. - styczeń 2017 r. (stan na koniec danego miesiąca)



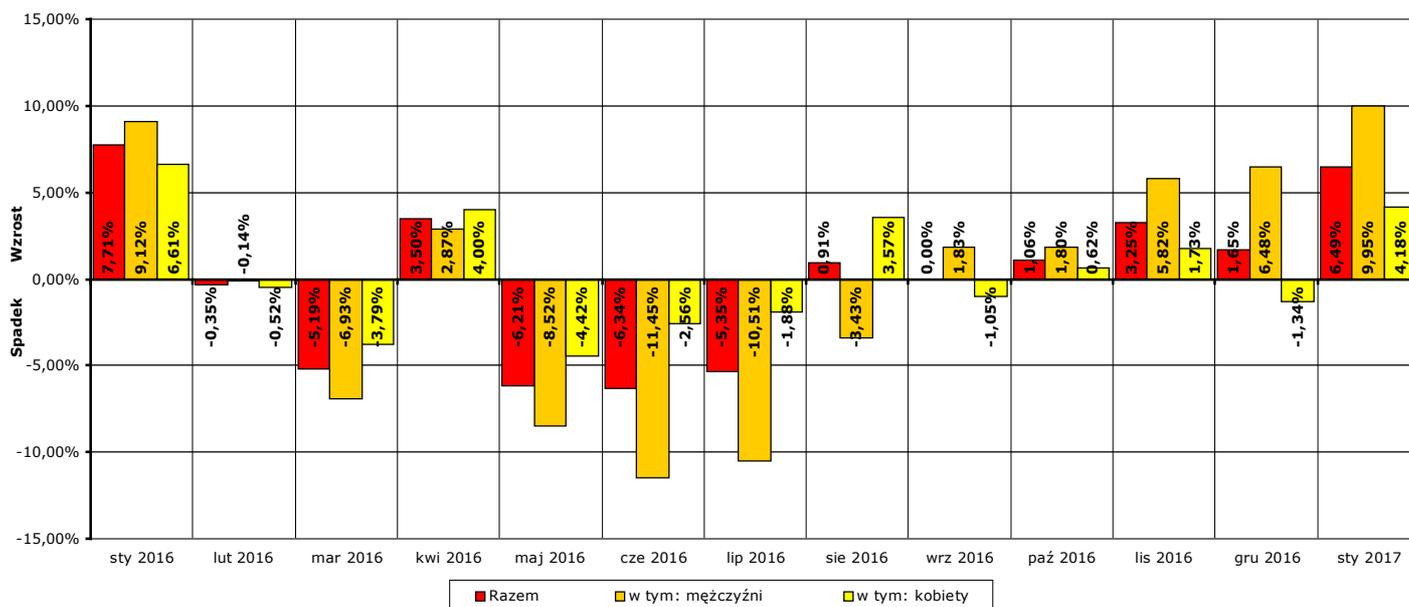
Wykres 2. Stopa bezrobocia w powiecie kwidzyńskim, województwie pomorskim i w kraju w okresie styczeń 2016 r. - grudzień 2016 r.  
Uwaga: stopa bezrobocia za styczeń 2017 r. znana będzie pod koniec następnego miesiąca, po przetworzeniu informacji statystycznych przez GUS.

W porównaniu do stanu z końca **grudnia 2016 r.** liczba bezrobotnych na koniec **stycznia 2017 r.** **wzrosła o 176 osób** (z **2710** do **2886**, to jest o **6,5%**), w tym liczba bezrobotnych mężczyzn **wzrosła o 108 osób** (z **1085** do **1193**, to jest o **10%**), a liczba bezrobotnych kobiet **wzrosła o 68 osoby** (z **1625** do **1693**, to jest o **4,2%**).

W porównaniu do stanu z końca **stycznia 2016 r.** liczba bezrobotnych na koniec **stycznia 2017 r.** **spadła o 228 osób** (z **3114** do **2886**, to jest o **7,3%**), w tym liczba bezrobotnych mężczyzn **spadła o 195 osób** (z **1388** do **1193**, to jest o **14%**), a liczba bezrobotnych kobiet **spadła o 33 osoby** (z **1726** do **1693**, to jest o **1,9%**).



Wykres 3. Wzrost/spadek liczby zarejestrowanych osób bezrobotnych w powiecie kwidzyńskim w okresie styczeń 2016 r. - styczeń 2017 r. w porównaniu do poprzedniego miesiąca (według stanu na koniec danego miesiąca).



Wykres 4. Procentowy wzrost/spadek liczby zarejestrowanych osób bezrobotnych w powiecie kwidzyńskim w okresie styczeń 2016 r. - styczeń 2017 r. w porównaniu do poprzedniego miesiąca (według stanu na koniec danego miesiąca).

## 2. Zarejestrowane osoby bezrobotne na koniec stycznia 2017 r. posiadające i nie posiadające prawa do zasiłku

Według stanu na koniec **stycznia 2017 r.** spośród **2886 osób** zarejestrowanych osób bezrobotnych:

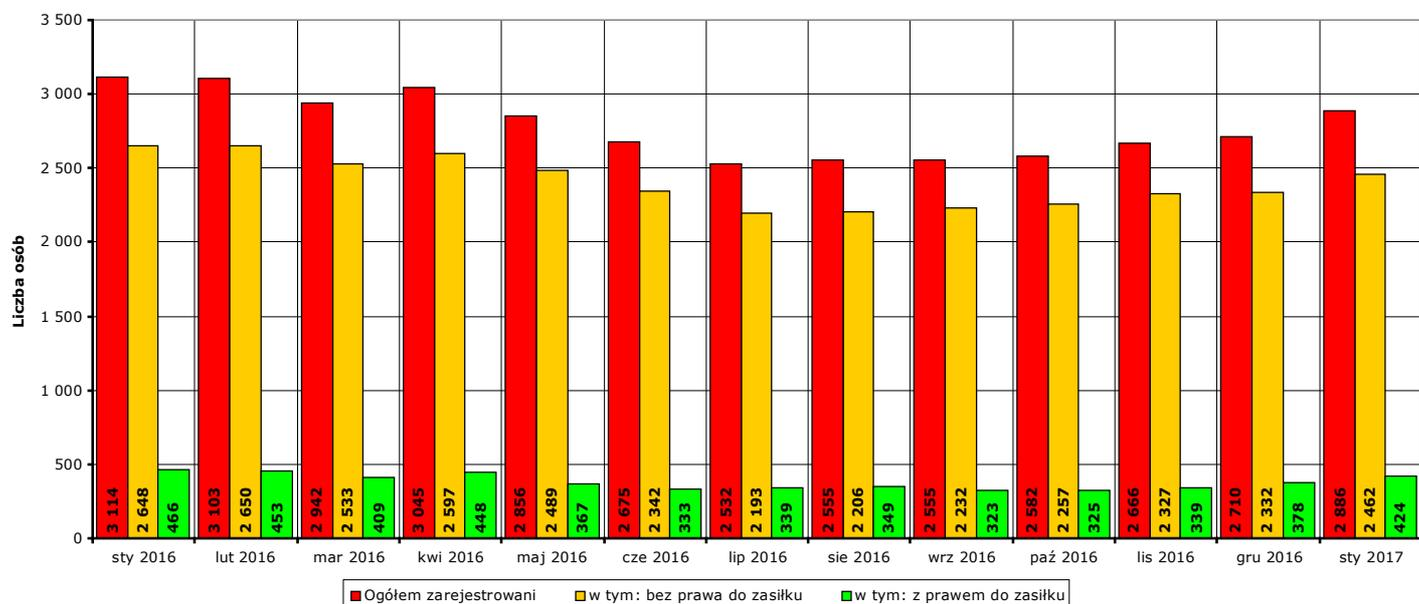
- prawo do zasiłku posiadały **424 osoby**, w tym **206 mężczyzn (48,6%** ogółu bezrobotnych z prawem do zasiłku, **7,1%** ogółu zarejestrowanych) i **218 kobiet (51,4%** ogółu bezrobotnych z prawem do zasiłku, **7,6%** ogółu zarejestrowanych).
- prawa do zasiłku nie posiadały **2462 osoby**, w tym **987 mężczyzn (40,1%** ogółu bezrobotnych bez prawa do zasiłku, **34,2%** ogółu zarejestrowanych) i **1475 kobiet (59,9%** ogółu bezrobotnych bez prawa do zasiłku, **51,1%** ogółu zarejestrowanych).

W **styczniu 2017 r.** w porównaniu do **grudnia 2016 r.** liczba zarejestrowanych osób bezrobotnych:

- z prawem do zasiłku **wzrosła o 46 osób** (z **378** do **424**, to jest o **12,2%**), w tym:  
liczba mężczyzn **wzrosła o 18 osób** (z **188** do **206**, o **9,6%**),  
liczba kobiet **wzrosła o 28 osób** (z **190** do **218**, o **14,7%**)
- bez prawa do zasiłku **wzrosła o 130 osób** (z **2332** do **2462**, to jest o **5,6%**), w tym:  
liczba mężczyzn **wzrosła o 90 osób** (z **897** do **987**, o **10%**),  
liczba kobiet **wzrosła o 40 osób** (z **1435** do **1475**, o **2,8%**).

W **styczniu 2017 r.** w porównaniu do **stycznia 2016 r.** liczba zarejestrowanych osób bezrobotnych:

- z prawem do zasiłku **spadła o 42 osoby** (z **466** do **424**, to jest o **9%**), w tym:  
liczba mężczyzn **spadła o 43 osoby** (z **249** do **206**, o **17,3%**),  
liczba kobiet **wzrosła o 1 osobę** (z **217** do **218**, o **0,5%**)
- bez prawa do zasiłku **spadła o 186 osób** (z **2648** do **2462**, to jest o **7%**), w tym:  
liczba mężczyzn **spadła o 152 osoby** (z **1139** do **987**, o **13,3%**),  
liczba kobiet **spadła o 34 osoby** (z **1509** do **1475**, o **2,3%**).

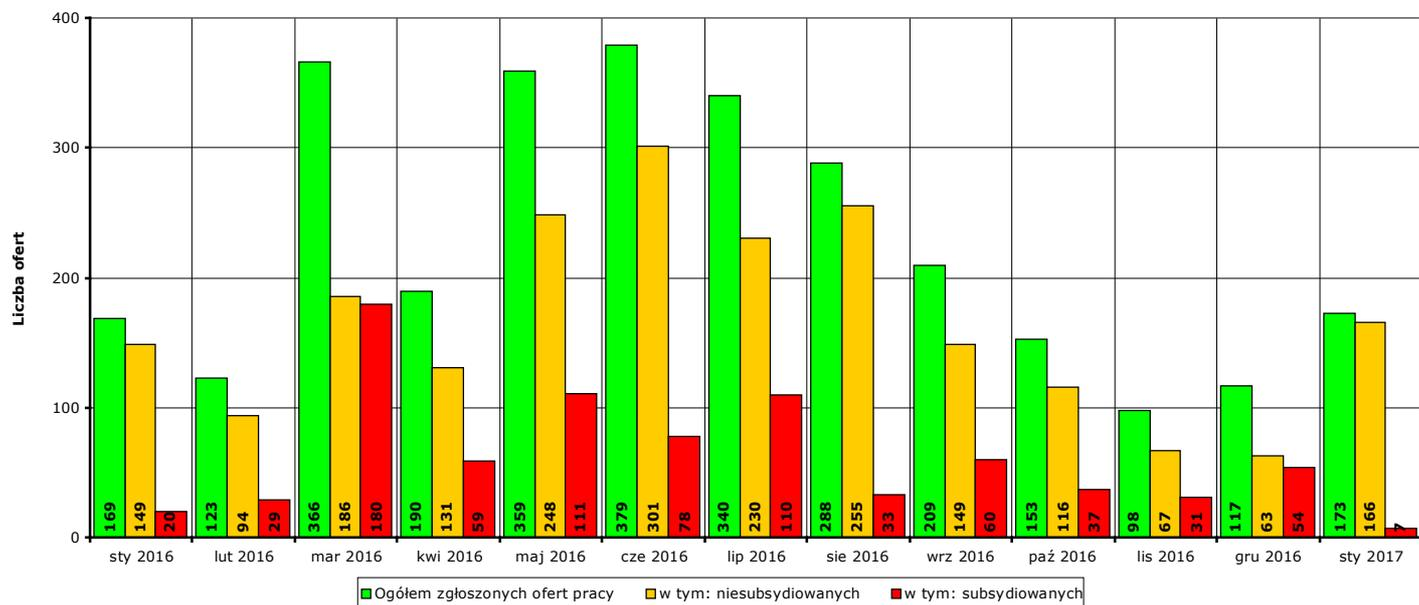


Wykres 5. Liczba zarejestrowanych osób bezrobotnych ogółem, z prawem do zasiłku i bez prawa do zasiłku w okresie styczeń 2016 r. - styczeń 2017 r.

### 3. Liczba ofert pracy w styczniu 2017 r.

W **styczniu 2017 r.** w Powiatowym Urzędzie Pracy w Kwidzynie zgłoszono **173 oferty** pracy (od początku 2017 r. - **173 oferty**), w tym:

- **166 ofert** pracy niesubsydiowanej (od początku 2017 r. - **166 ofert**),
- **7 ofert** pracy subsydiowanej (od początku 2017 r. - **7 ofert**).



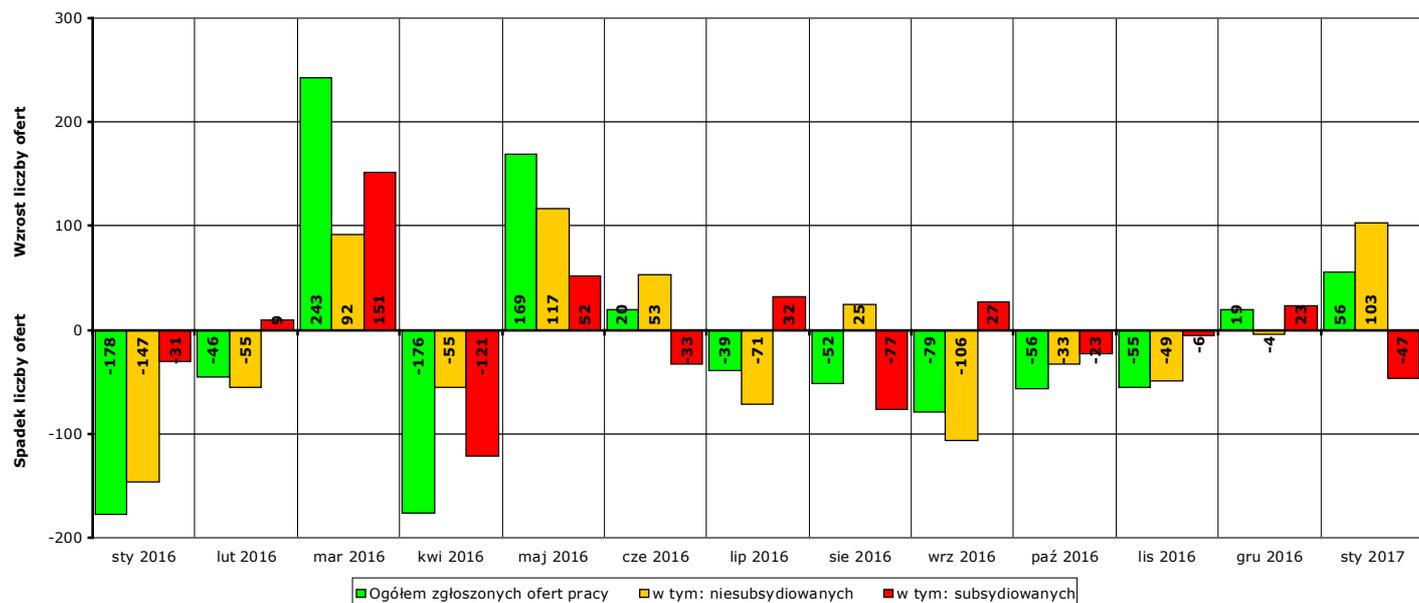
Wykres 6. Liczba ofert pracy zgłoszonych w PUP Kwidzyn w danym miesiącu w okresie styczeń 2016 r. - styczeń 2017 r.

W porównaniu do **grudnia 2016 r.** liczba zgłoszonych ofert pracy **wzrosła o 56 oferty** (z **117 do 173**, to jest o **47,9%**), w tym:

- **wzrosła o 103 oferty** pracy niesubsydiowanej (z **63 do 166**, to jest o **163,5%**),
- **spadła o 47 ofert** pracy subsydiowanej (z **54 do 7**, to jest o **87%**).

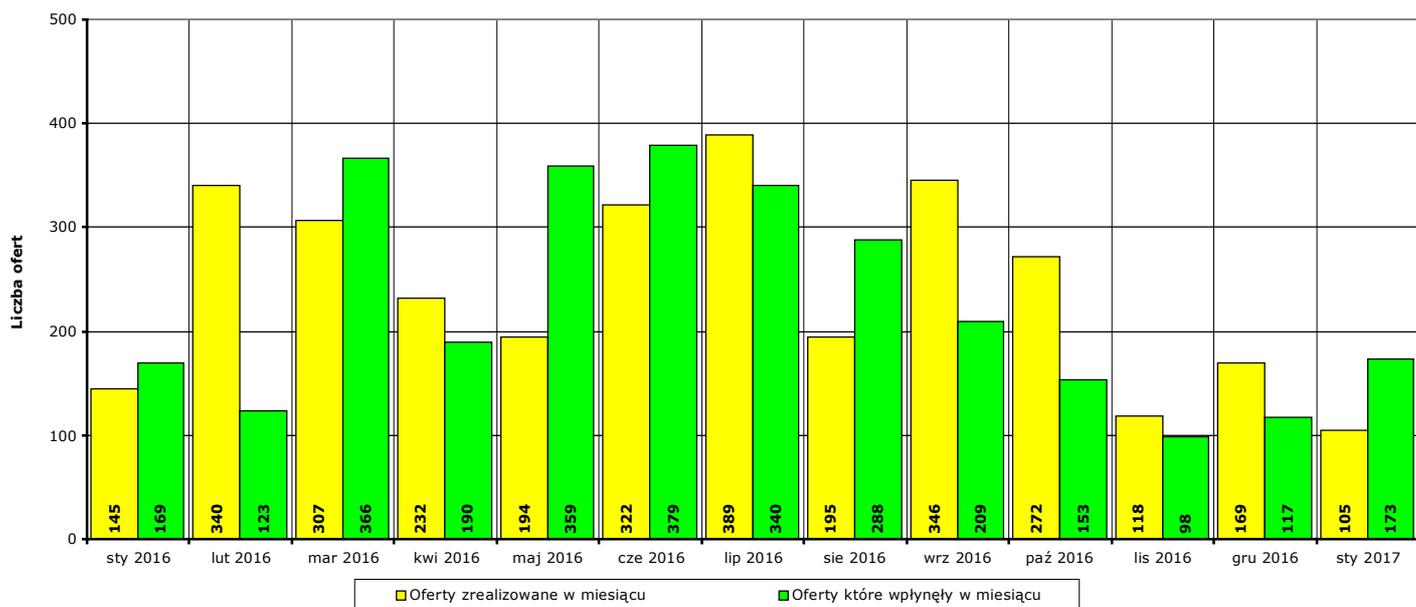
W porównaniu do **stycznia 2016 r.** liczba zgłoszonych ofert pracy **wzrosła o 4 oferty** (z **169 do 173**, to jest o **2,4%**), w tym:

- **wzrosła o 17 ofert** pracy niesubsydiowanej (z **149 do 166**, to jest o **11,4%**),
- **spadła o 13 ofert** pracy subsydiowanej (z **20 do 7**, to jest o **65%**).



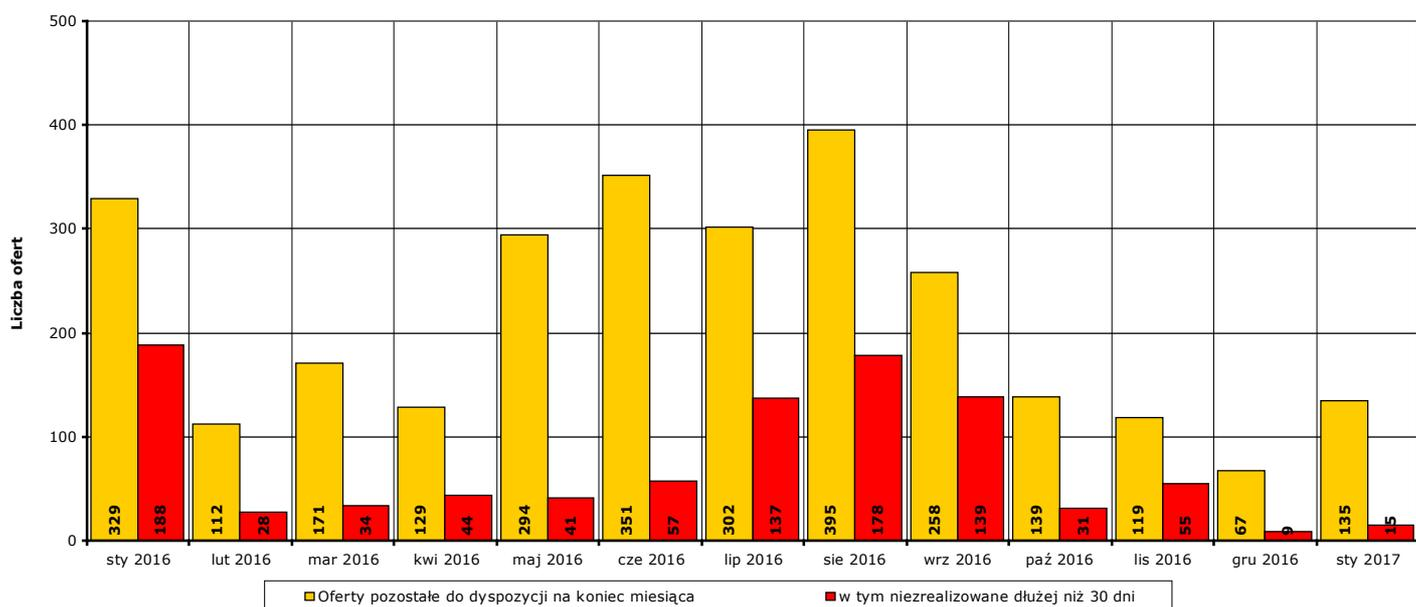
Wykres 7. Wzrost/spadek liczby zgłoszonych ofert pracy w okresie styczeń 2016 r. - styczeń 2017 r. w porównaniu do poprzedniego miesiąca.

W **styczniu 2017 r. 105 ofert** pracy zostało zrealizowanych, upłynął termin ich ważności lub zostało wycofanych przez pracodawców.



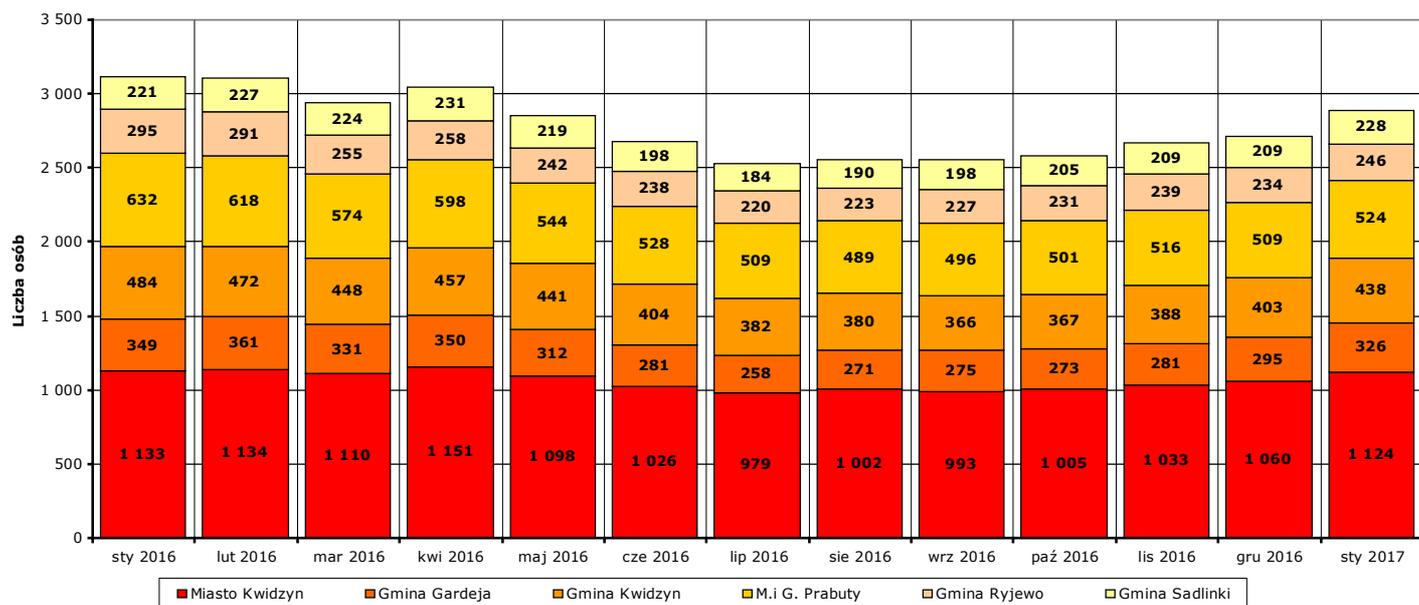
Wykres 8. Liczba ofert zrealizowanych w danym miesiącu oraz ofert, które wpłynęły w danym miesiącu, w okresie styczeń 2016 r. - styczeń 2017 r. w porównaniu do poprzedniego miesiąca.

Na koniec **stycznia 2017 r.** pozostało do dyspozycji Powiatowego Urzędu Pracy w Kwidzynie **135 ofert** pracy, w tym **15 ofert** pracy nie zrealizowanych w terminie dłuższym niż 30 dni.



Wykres 9. Liczba ofert niezrealizowanych w danym miesiącu, w tym niezrealizowanych dłużej niż 30, w okresie styczeń 2016 r. - styczeń 2017 r. (według stanu na koniec danego miesiąca).

#### 4. Liczba zarejestrowanych osób bezrobotnych na koniec stycznia 2017 r. w poszczególnych jednostkach podziału terytorialnego powiatu kwidzyńskiego



Wykres 10. Liczba osób bezrobotnych w poszczególnych jednostkach podziału terytorialnego powiatu kwidzyńskiego w okresie styczeń 2016 r. - styczeń 2017 r. (stan na koniec danego miesiąca).

Według stanu na koniec **stycznia 2017 r.** liczba osób bezrobotnych zarejestrowanych w Powiatowym Urzędzie Pracy w Kwidzynie w podziale na poszczególne jednostki podziału terytorialnego wyniosła:

(Uwaga: w części 4. Informacji pod pojęciem "ogół bezrobotnych" należy rozumieć liczbę zarejestrowanych osób bezrobotnych zamieszkałych na obszarze danej jednostki podziału terytorialnego.)

##### - miasto Kwidzyn

ogółem **1124 osoby**, w tym: **490 mężczyzn (43,6%)**, **634 kobiety (56,4%)**  
z prawem do zasiłku **178 osób**, w tym: **87 mężczyzn (48,9%)**, **91 kobiet (51,1%)**  
bez prawa do zasiłku **946 osób**, w tym: **403 mężczyzn (42,6%)**, **543 kobiety (57,4%)**

##### - gmina Gardeja

ogółem **326 osób**, w tym: **131 mężczyzn (40,2%)**, **195 kobiet (59,8%)**  
z prawem do zasiłku **41 osób**, w tym: **22 mężczyzn (53,7%)**, **19 kobiet (46,3%)**  
bez prawa do zasiłku **285 osób**, w tym: **109 mężczyzn (38,2%)**, **176 kobiet (61,8%)**

##### - gmina Kwidzyn

ogółem **438 osób**, w tym: **171 mężczyzn (39%)**, **267 kobiet (61%)**  
z prawem do zasiłku **75 osób**, w tym: **38 mężczyzn (50,7%)**, **37 kobiet (49,3%)**  
bez prawa do zasiłku **363 osoby**, w tym: **133 mężczyzn (36,6%)**, **230 kobiet (63,4%)**

##### - miasto i gmina Prabuty

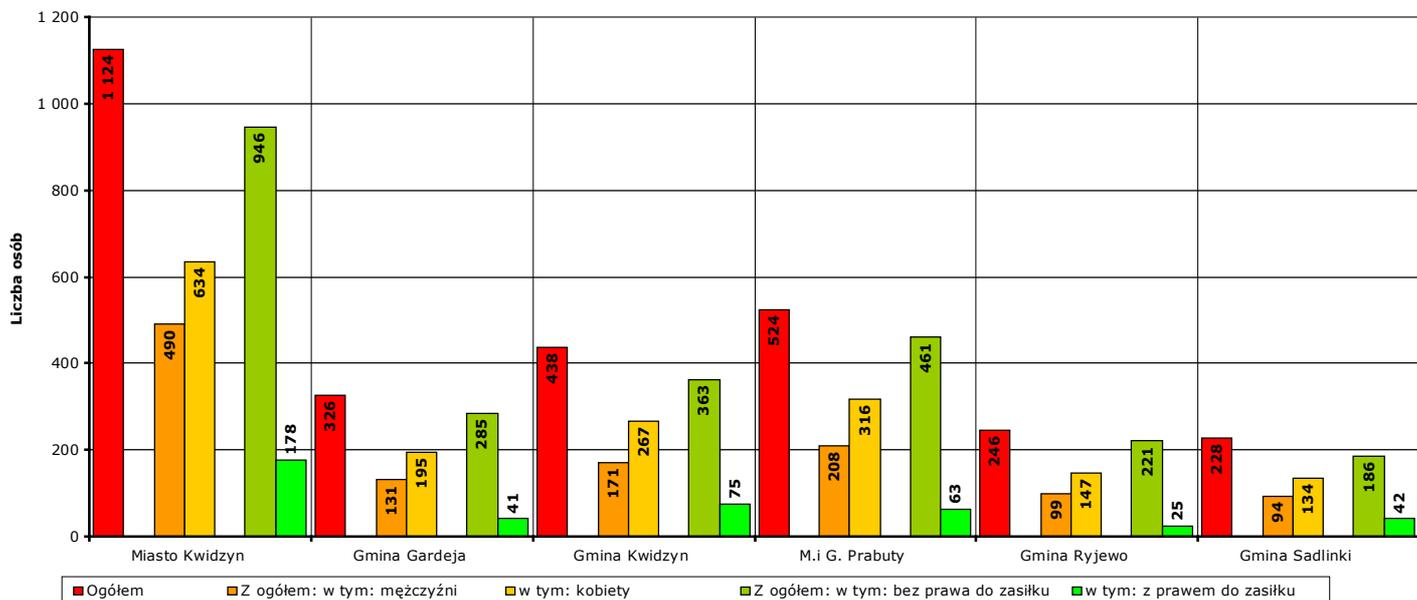
ogółem **524 osoby**, w tym: **208 mężczyzn (39,7%)**, **316 kobiet (60,3%)**  
z prawem do zasiłku **63 osoby**, w tym: **34 mężczyzn (54%)**, **29 kobiet (46%)**  
bez prawa do zasiłku **461 osób**, w tym: **174 mężczyzn (37,7%)**, **287 kobiet (62,3%)**

##### - gmina Ryjewo

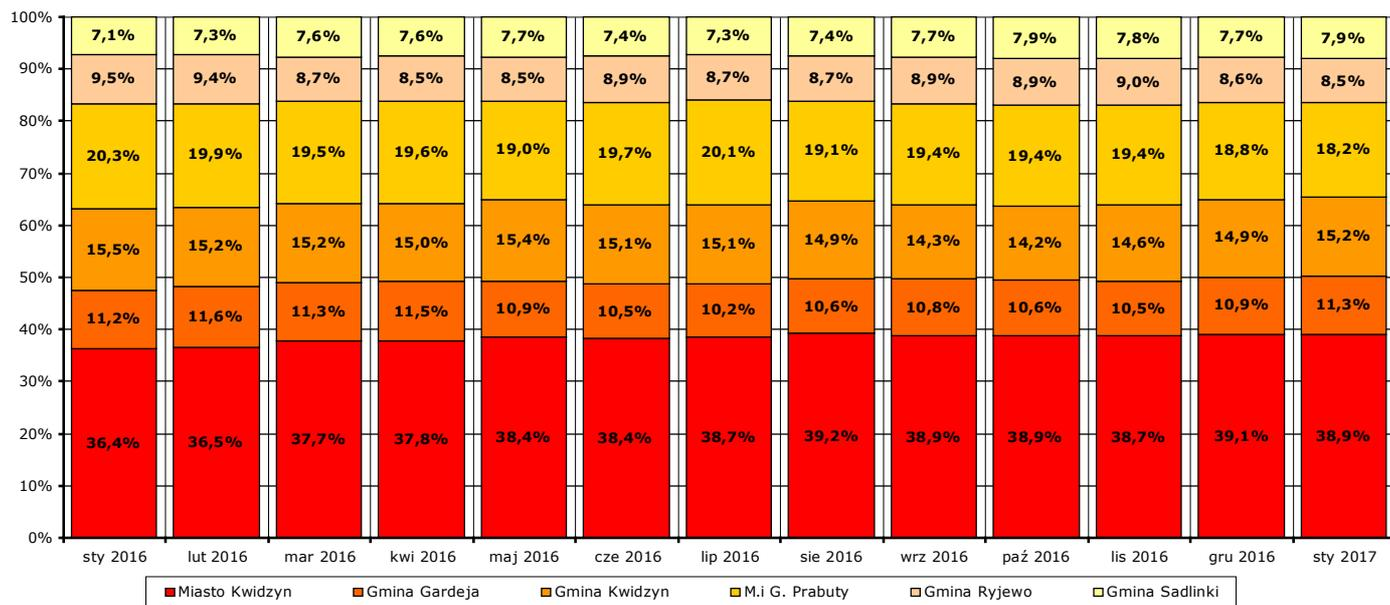
ogółem **246 osób**, w tym: **99 mężczyzn (40,2%)**, **147 kobiet (59,8%)**  
z prawem do zasiłku **25 osób**, w tym: **7 mężczyzn (28%)**, **18 kobiet (72%)**  
bez prawa do zasiłku **221 osób**, w tym: **92 mężczyzn (41,6%)**, **129 kobiet (58,4%)**

- gmina Sadlinki

ogółem **228 osób**, w tym: **94 mężczyzn** (**41,2%**), **134 kobiety** (**58,8%**)  
 z prawem do zasiłku **42 osoby**, w tym: **18 mężczyzn** (**42,9%**), **24 kobiety** (**57,1%**)  
 bez prawa do zasiłku **186 osób**, w tym: **76 mężczyzn** (**40,9%**), **110 kobiet** (**59,1%**)



Wykres 11. Liczba i struktura zarejestrowanych osób bezrobotnych w poszczególnych jednostkach podziału terytorialnego powiatu na koniec stycznia 2017 r..



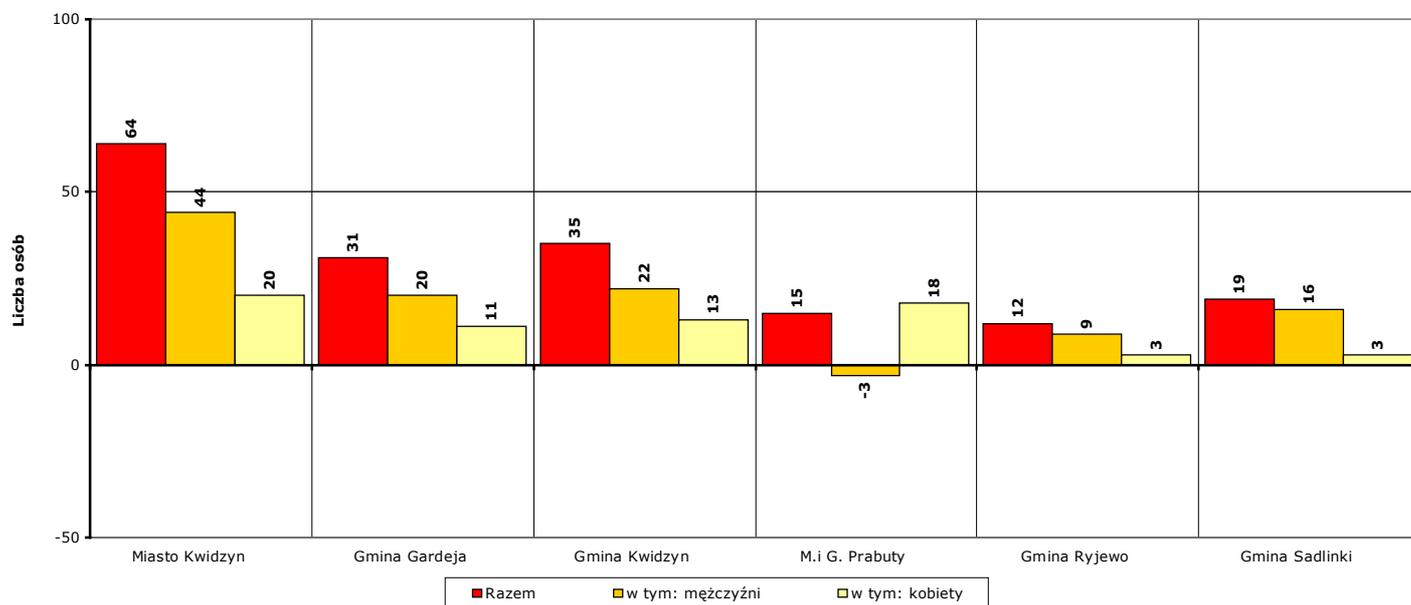
Wykres 12. Udział procentowy zarejestrowanych osób bezrobotnych w poszczególnych jednostkach podziału terytorialnego powiatu kwidzińskiego w stosunku do ogółu zarejestrowanych w okresie styczeń 2016 r. - styczeń 2017 r. (stan na koniec danego miesiąca).

Odnotowane spadki lub wzrosty liczby zarejestrowanych bezrobotnych w poszczególnych jednostkach podziału terytorialnego powiatu kwidzińskiego na koniec **stycznia 2017 r.** w porównaniu do końca **grudnia 2016 r.:**

- miasto Kwidzyn

liczba bezrobotnych ogółem **wzrosła** o **64 osoby** (z **1060** do **1124**, o **6%**), w tym:  
 liczba bezrobotnych mężczyzn **wzrosła** o **44 osoby** (z **446** do **490**, o **9,9%**)  
 liczba bezrobotnych kobiet **wzrosła** o **20 osób** (z **614** do **634**, o **3,3%**)

- gmina Gardeja
  - liczba bezrobotnych ogółem **wzrosła** o **31 osób** (z **295** do **326**, o **10,5%**), w tym:
  - liczba bezrobotnych mężczyzn **wzrosła** o **20 osób** (z **111** do **131**, o **18%**)
  - liczba bezrobotnych kobiet **wzrosła** o **11 osób** (z **184** do **195**, o **6%**)
  
- gmina Kwidzyn
  - liczba bezrobotnych ogółem **wzrosła** o **35 osób** (z **403** do **438**, o **8,7%**), w tym:
  - liczba bezrobotnych mężczyzn **wzrosła** o **22 osoby** (z **149** do **171**, o **14,8%**)
  - liczba bezrobotnych kobiet **wzrosła** o **13 osób** (z **254** do **267**, o **5,1%**)
  
- miasto i gmina Prabuty
  - liczba bezrobotnych ogółem **wzrosła** o **15 osób** (z **509** do **524**, o **2,9%**), w tym:
  - liczba bezrobotnych mężczyzn **spadła** o **3 osoby** (z **211** do **208**, o **1,4%**)
  - liczba bezrobotnych kobiet **wzrosła** o **18 osób** (z **298** do **316**, o **6%**)
  
- gmina Ryjewo
  - liczba bezrobotnych ogółem **wzrosła** o **12 osób** (z **234** do **246**, o **5,1%**), w tym:
  - liczba bezrobotnych mężczyzn **wzrosła** o **9 osób** (z **90** do **99**, o **10%**)
  - liczba bezrobotnych kobiet **wzrosła** o **3 osoby** (z **144** do **147**, o **2,1%**)
  
- gmina Sadlinki
  - liczba bezrobotnych ogółem **wzrosła** o **19 osób** (z **209** do **228**, o **9,1%**), w tym:
  - liczba bezrobotnych mężczyzn **wzrosła** o **16 osób** (z **78** do **94**, o **20,5%**)
  - liczba bezrobotnych kobiet **wzrosła** o **3 osoby** (z **131** do **134**, o **2,3%**)

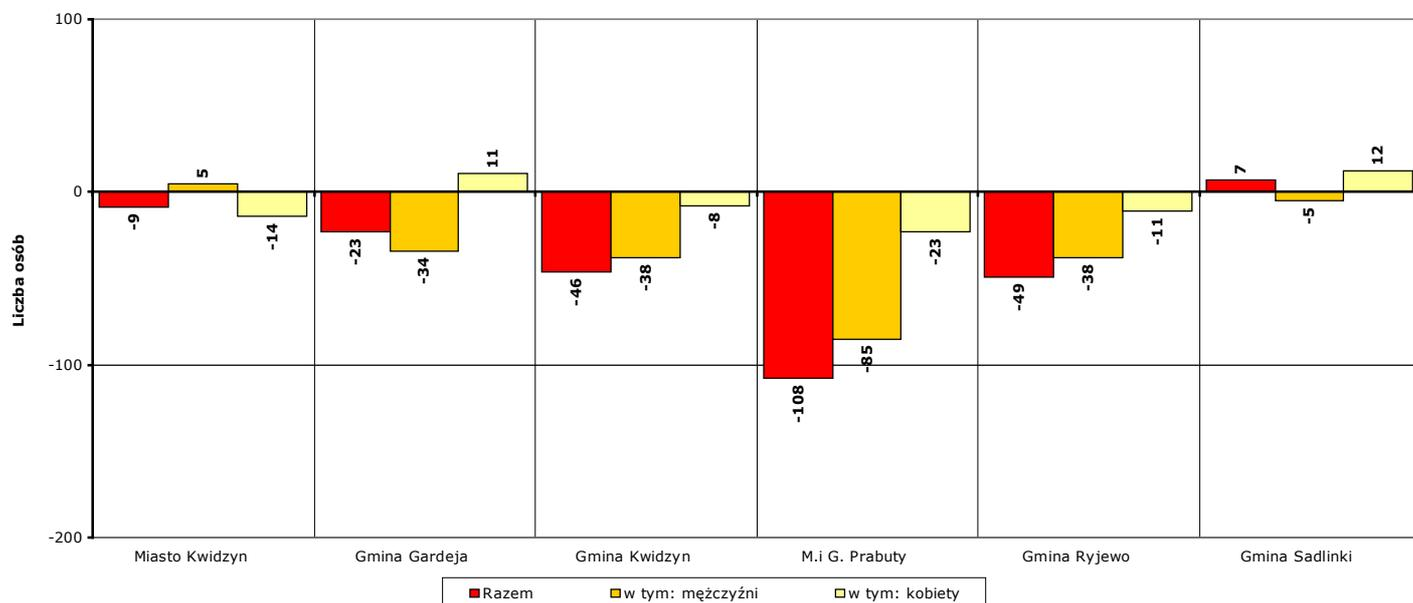


Wykres 13. Spadek/wzrost liczby bezrobotnych w poszczególnych jednostkach podziału terytorialnego powiatu kwidzyńskiego na koniec stycznia 2017 r., w porównaniu do końca grudnia 2016 r.

Odnotowane spadki lub wzrosty liczby zarejestrowanych bezrobotnych w poszczególnych jednostkach podziału terytorialnego powiatu kwidzyńskiego na koniec **stycznia 2017 r.** w porównaniu do końca **stycznia 2016 r.:**

- miasto Kwidzyn
  - liczba bezrobotnych ogółem **spadła** o **9 osób** (z **1133** do **1124**, o **0,8%**), w tym:
  - liczba bezrobotnych mężczyzn **wzrosła** o **5 osób** (z **485** do **490**, o **1%**)
  - liczba bezrobotnych kobiet **spadła** o **14 osób** (z **648** do **634**, o **2,2%**)

- gmina Gardeja
  - liczba bezrobotnych ogółem **spadła** o **23 osoby** (z **349** do **326**, o **6,6%**), w tym:
  - liczba bezrobotnych mężczyzn **spadła** o **34 osoby** (z **165** do **131**, o **20,6%**)
  - liczba bezrobotnych kobiet **wzrosła** o **11 osób** (z **184** do **195**, o **6%**)
  
- gmina Kwidzyn
  - liczba bezrobotnych ogółem **spadła** o **46 osób** (z **484** do **438**, o **9,5%**), w tym:
  - liczba bezrobotnych mężczyzn **spadła** o **38 osób** (z **209** do **171**, o **18,2%**)
  - liczba bezrobotnych kobiet **spadła** o **8 osób** (z **275** do **267**, o **2,9%**)
  
- miasto i gmina Prabuty
  - liczba bezrobotnych ogółem **spadła** o **108 osób** (z **632** do **524**, o **17,1%**), w tym:
  - liczba bezrobotnych mężczyzn **spadła** o **85 osób** (z **293** do **208**, o **29%**)
  - liczba bezrobotnych kobiet **spadła** o **23 osoby** (z **339** do **316**, o **6,8%**)
  
- gmina Ryjewo
  - liczba bezrobotnych ogółem **spadła** o **49 osób** (z **295** do **246**, o **16,6%**), w tym:
  - liczba bezrobotnych mężczyzn **spadła** o **38 osób** (z **137** do **99**, o **27,7%**)
  - liczba bezrobotnych kobiet **spadła** o **11 osób** (z **158** do **147**, o **7%**)
  
- gmina Sadlinki
  - liczba bezrobotnych ogółem **wzrosła** o **7 osób** (z **221** do **228**, o **3,2%**), w tym:
  - liczba bezrobotnych mężczyzn **spadła** o **5 osób** (z **99** do **94**, o **5,1%**)
  - liczba bezrobotnych kobiet **wzrosła** o **12 osób** (z **122** do **134**, o **9,8%**)

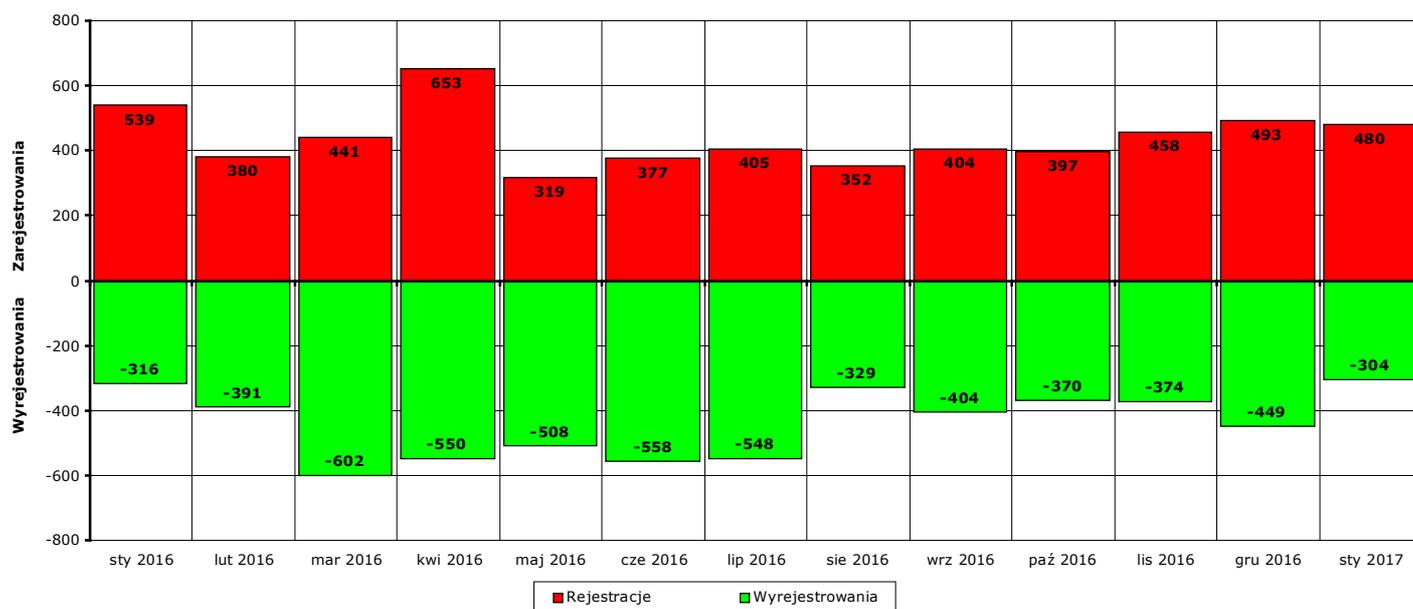


Wykres 14. Spadek/wzrost liczby bezrobotnych w poszczególnych jednostkach podziału terytorialnego powiatu na koniec stycznia 2017 r., w porównaniu do końca stycznia 2016 r.

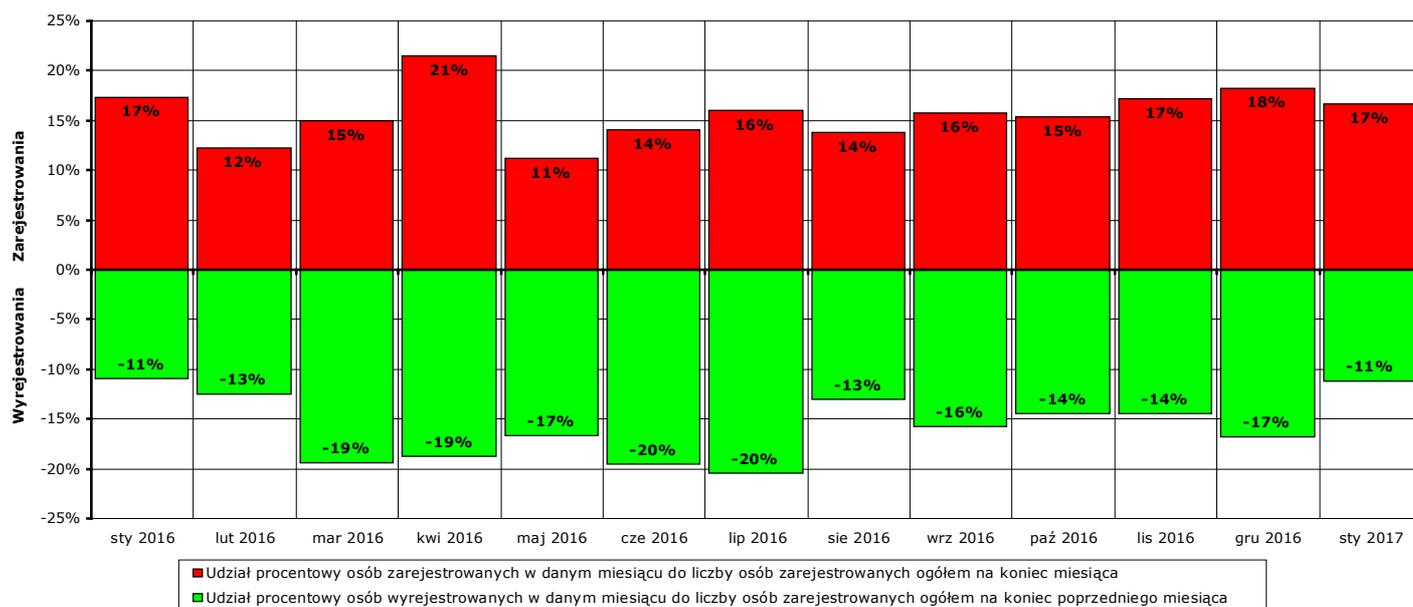
## 5. Osoby, które w styczniu 2017 r. w wyniku rejestracji nabyły status osoby bezrobotnej

W **styczniu 2017 r.** zarejestrowano jako bezrobotne **480 osób** (od początku 2017 r. - **480**), w tym:

- a) **457 osób** poprzednio pracujących (od początku 2017 r. - **457**)
  - z tego **29 osób** zwolnionych z przyczyn dotyczących zakładu pracy (od początku 2017 r. - **29**)
  - 23 osoby** dotychczas niepracujące (od początku 2017 r. - **23**)
- b) **263 mężczyzn** (od początku 2017 r. - **263**)
  - 217 kobiet** (od początku 2017 r. - **217**)
- c) **127 osób** z prawem do zasiłku (od początku 2017 r. - **127**)
  - 353 osoby** bez prawa do zasiłku (od początku 2017 r. - **353**)
- d) **235 osób** z obszarów wiejskich (od początku 2017 r. - **235**)
  - 245 osób** z obszarów miejskich (od początku 2017 r. - **245**)



Wykres 15. Bilans rejestracji osób bezrobotnych i wyłączeń z ewidencji osób bezrobotnych w okresie styczeń 2016 r. - styczeń 2017 r.



Wykres 16. Bilans rejestracji osób bezrobotnych i wyłączeń z ewidencji osób bezrobotnych w okresie styczeń 2016 r. - styczeń 2017 r.

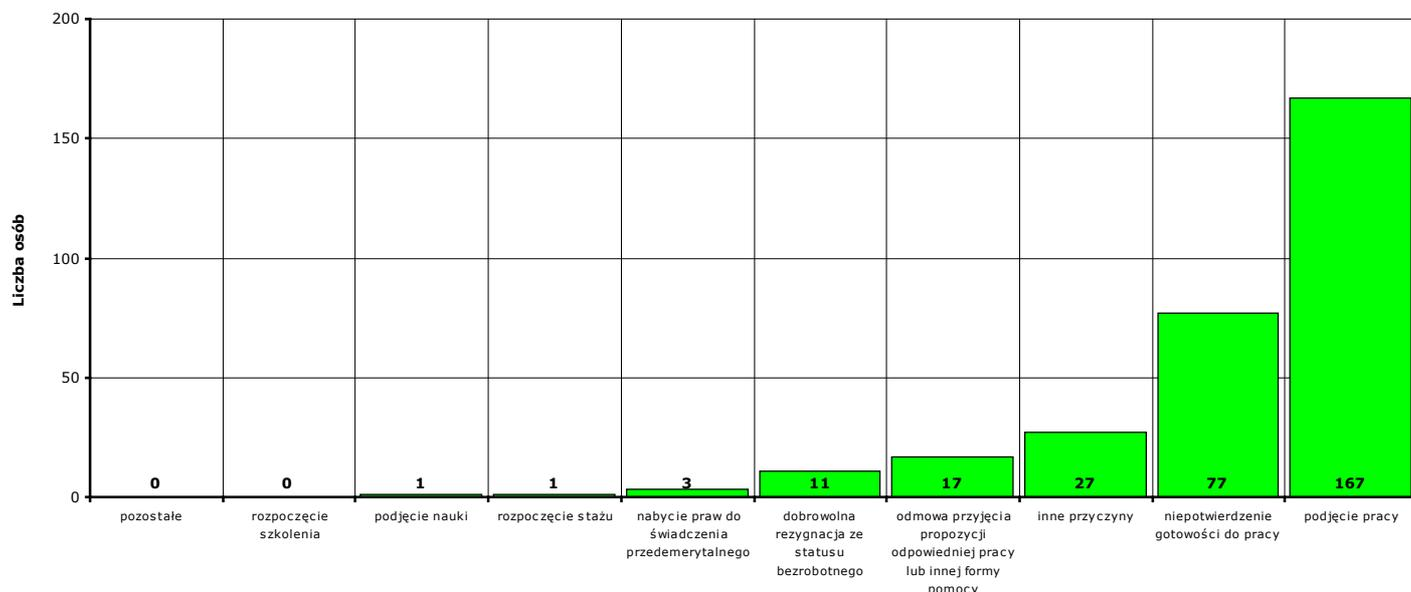
## 6. Osoby pozbawione statusu osoby bezrobotnej w styczniu 2017 r.

W **styczniu 2017 r.** w Powiatowym Urzędzie Pracy w Kwidzynie pozbawiono statusu osoby bezrobotnej i wyłączono z ewidencji **304 bezrobotnych** (od początku 2017 r. - **304**).

Przyczyny pozbawienia statusu osoby bezrobotnej:

- podjęcia pracy - **167 osób** (od początku 2017 r. - **167**)
  - z tego: pracy niesubsydiowanej - **161 osób** (od początku 2017 r. - **161**)
  - pracy subsydiowanej - **6 osób** (od początku 2017 r. - **6**)
- rozpoczęcia szkolenia - **0 osób** (od początku 2017 r. - **0**)
- rozpoczęcia stażu - **1 osoba** (od początku 2017 r. - **1**)
- rozpoczęcia przygotowania zawodowego dorosłych - **0 osób** (od początku 2017 r. - **0**)
- rozpoczęcia pracy społecznie użytecznej - **0 osób** (od początku 2017 r. - **0**)
- skierowania do agencji zatrudnienia w ramach zlecenia działań aktywizacyjnych - **0 osób** (od początku 2017 r. - **0**)
- odmowy bez uzasadnionej przyczyny przyjęcia propozycji odpowiedniej pracy lub innej formy pomocy - **17 osób** (od początku 2017 r. - **17**)
- odmowy ustalenia profilu pomocy - **0 osób** (od początku 2017 r. - **0**)
- niepotwierdzenia gotowości do pracy - **77 osób** (od początku 2017 r. - **77**)
- dobrowolnej rezygnacji ze statusu bezrobotnego - **11 osób** (od początku 2017 r. - **11**)
- podjęcia nauki - **1 osoba** (od początku 2017 r. - **1**)
- osiągnięcia wieku emerytalnego - **0 osób** (od początku 2017 r. - **0**)
- nabycia praw emerytalnych lub rentowych - **0 osób** (od początku 2017 r. - **0**)
- nabycia praw do świadczenia przedemerytalnego - **3 osoby** (od początku 2017 r. - **3**)
- z innych przyczyn - **27 osób** (od początku 2017 r. - **27**)

Inne przyczyny pozbawienia statusu osoby bezrobotnej to przyczyny nie wymienione enumeratywnie w sprawozdaniu MPIPS-01 Dział 1.2. Są to między innymi: zmiana miejsca zamieszkania, długotrwała niezdolność do pracy, pozbawienie wolności, pobieranie niektórych rodzajów świadczeń społecznych i socjalnych, zgon oraz inne przypadki określone w ustawie z dnia 20 kwietnia 2004 r. o promocji zatrudnienia i instytucjach rynku pracy.



Wykres 17. Struktura i liczba wyłączeń z ewidencji bezrobotnych w styczniu 2017 r.

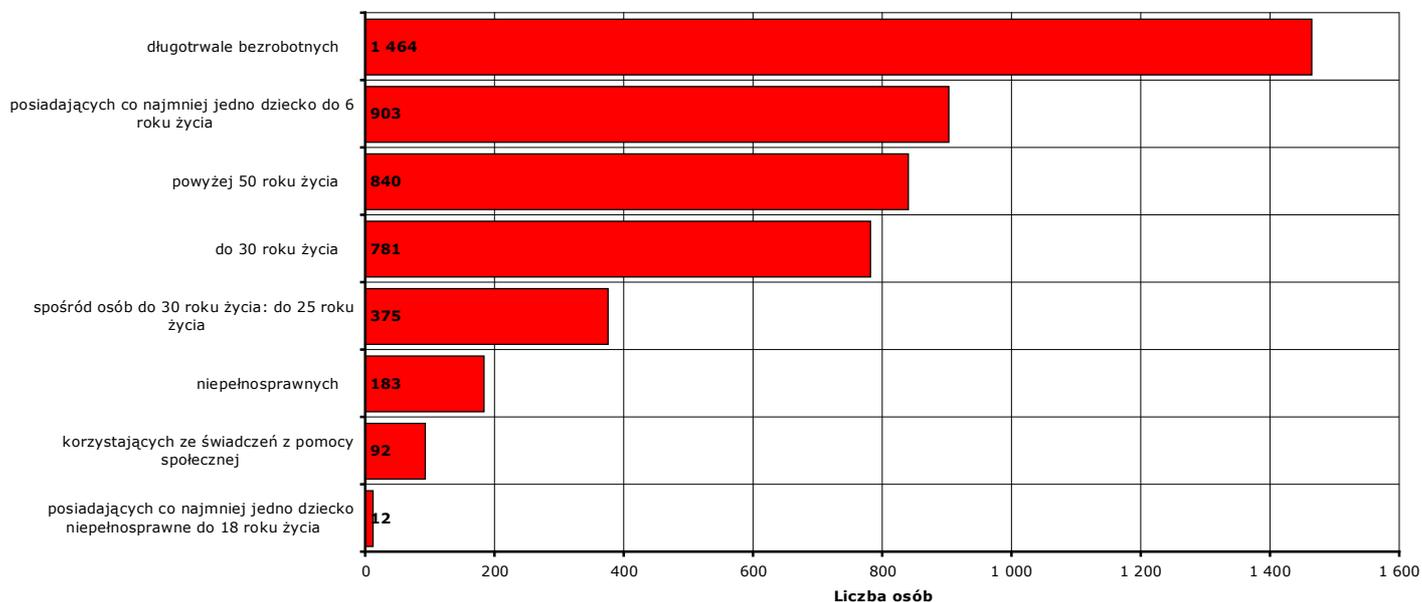
## 7. Osoby bezrobotne pozostające na koniec stycznia 2017 r. w szczególnej sytuacji na rynku pracy

Według stanu na koniec **stycznia 2017 r.** status osoby pozostającej w szczególnej sytuacji na rynku pracy posiadało **2526 osób (87,5%** z ogółu zarejestrowanych osób bezrobotnych), z tego:

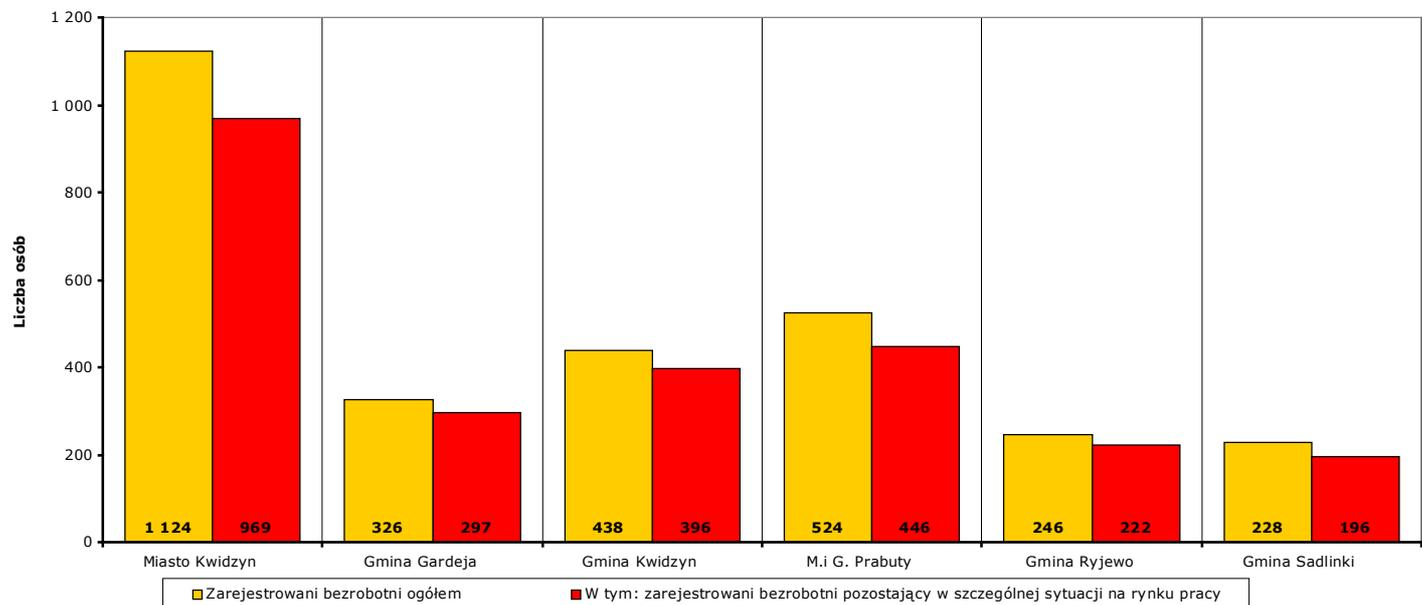
W nawiasie podano odpowiednio: udział procentowy w ogólnej liczbie bezrobotnych pozostających w szczególnej sytuacji na rynku pracy oraz udział procentowy w ogólnej liczbie zarejestrowanych osób bezrobotnych.

- **781 osób** do 30 roku życia (**30,9%; 27,1%**)  
w tym **375 osób** do 25 roku życia (**14,8%; 13%**)
- **1464 osoby** długotrwale bezrobotne (**58%; 50,7%**)
- **840 osób** powyżej 50 roku życia (**33,3%; 29,1%**)
- **92 osoby** korzystające ze świadczeń z pomocy społecznej (**3,6%; 3,2%**)
- **903 osoby** posiadające co najmniej jedno dziecko do 6 roku życia (**35,7%; 31,3%**)
- **12 osób** posiadających co najmniej jedno dziecko niepełnosprawne do 18 roku życia (**0,5%; 0,4%**)
- **183 osoby** niepełnosprawne (**7,2%; 6,3%**)

Uwaga: liczba osób i ich udział procentowy nie sumują się do stanu na koniec miesiąca i do 100%, ponieważ część zarejestrowanych osób bezrobotnych posiada więcej niż jedną cechę kwalifikującą je do kategorii osób bezrobotnych posiadających status osoby pozostającej w szczególnej sytuacji na rynku pracy!



Wykres 18. Liczba osób bezrobotnych posiadających status osoby pozostającej w szczególnej sytuacji na rynku pracy, stan na koniec stycznia 2017 r.



Wykres 19. Liczba osób bezrobotnych posiadających status osoby pozostającej w szczególnej sytuacji na rynku pracy w podziale na jednostki terytorialne powiatu kwidzyńskiego, stan na koniec stycznia 2017 r.

## 8. Profile pomocy w styczniu 2017 r.

W **styczniu 2017 r.** ustalony został profil pomocy dla **618 osób** (od początku 2017 r. - **618 osób**), w tym:

I profil pomocy: **54 osób** (od początku 2017 r. - **54 osoby**)

II profil pomocy: **321 osób** (od początku 2017 r. - **321 osób**)

III profil pomocy: **243 osób** (od początku 2017 r. - **243 osoby**)

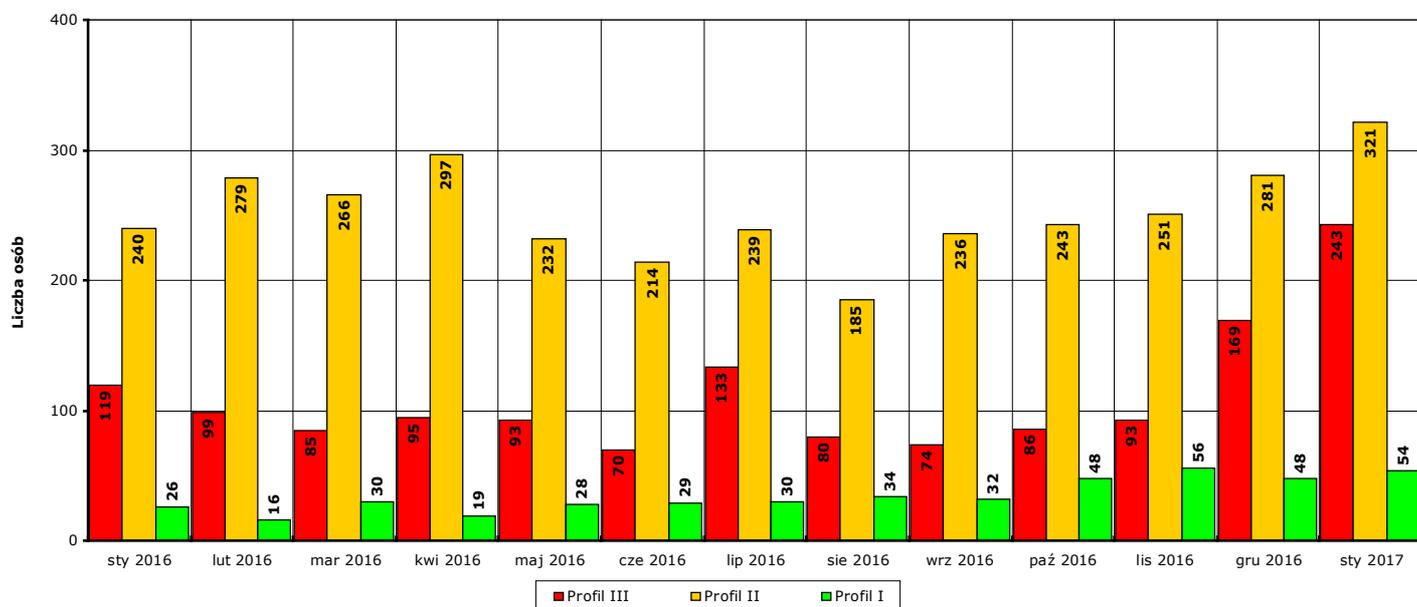
Na koniec **stycznia 2017 r.** ustalony profil pomocy posiadało **2675 osób**, w tym:

I profil pomocy: **161 osób**

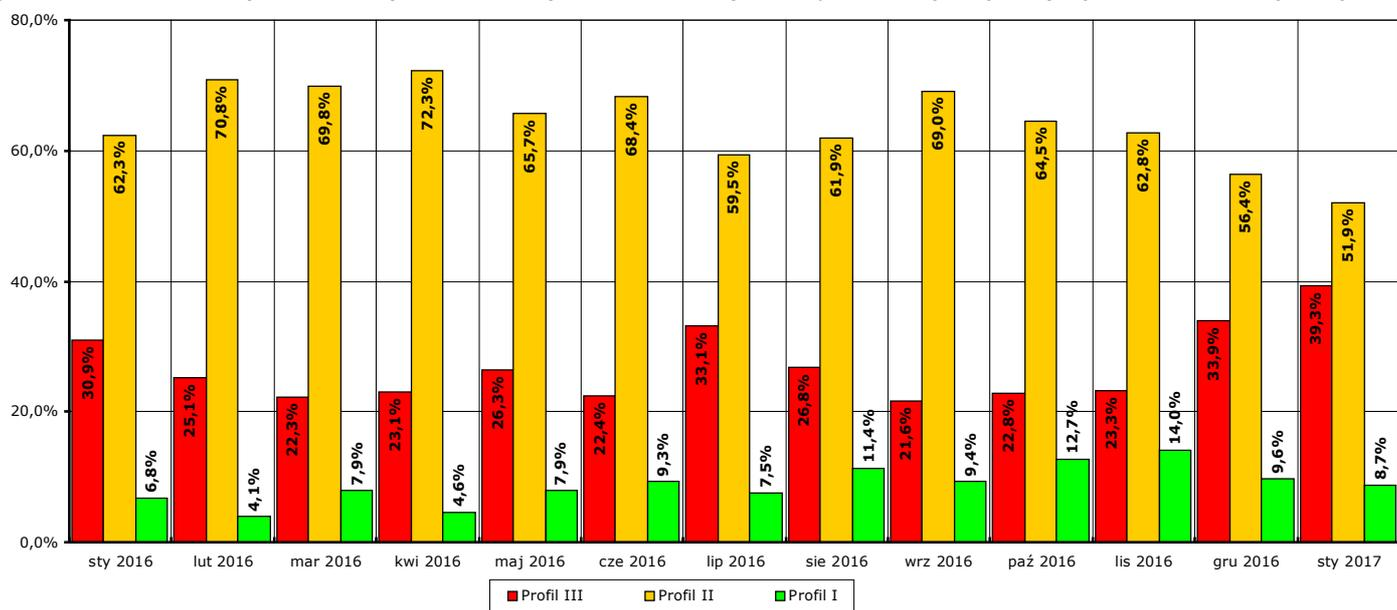
II profil pomocy: **977 osób**

III profil pomocy: **1537 osób**

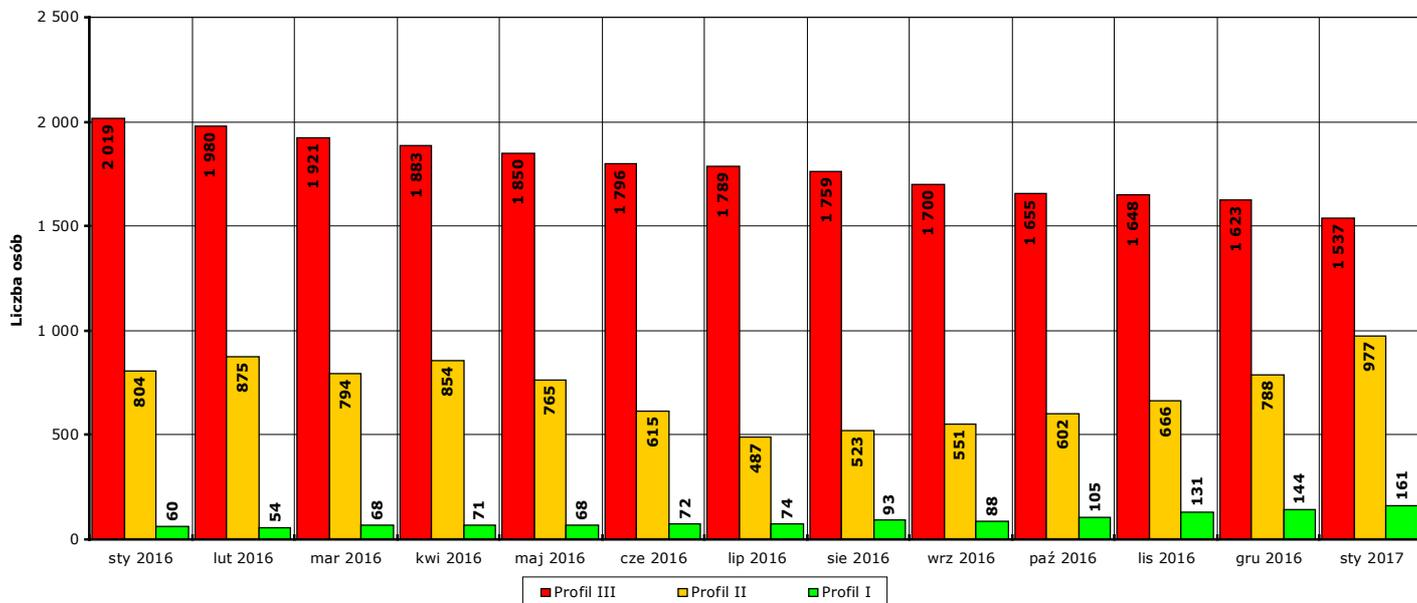
Na koniec **stycznia 2017 r.** ustalonego profilu pomocy nie posiadało jeszcze **211 osób** (zgodnie z przepisami ustawy profil pomocy ustalany jest niezwłocznie po rejestracji osoby bezrobotnej – następuje to podczas pierwszej wyznaczonej podczas rejestracji obowiązkowej wizyty zarejestrowanej osoby w urzędzie).



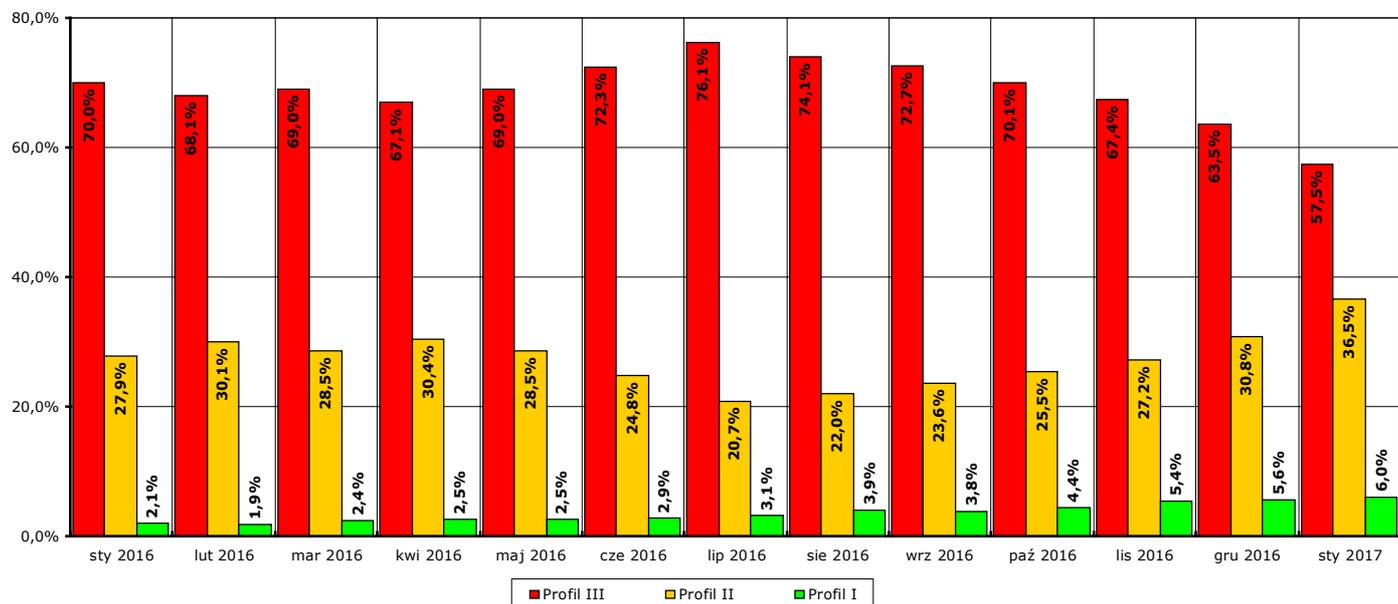
Wykres 20. Liczba osób, którym w okresie styczeń 2016 r. - styczeń 2017 r. w danym miesiącu ustalono profil pomocy w podziale na ustalone profile pomocy



Wykres 21. Udział procentowy osób z poszczególnymi profilami pomocy, którym w okresie styczeń 2016 r. - styczeń 2017 r. w danym miesiącu ustalono profil pomocy



Wykres 22. Liczba osób z ustalonym profilem w okresie styczeń 2016 r. - styczeń 2017 r. w podziale na ustalone profile pomocy na koniec danego miesiąca

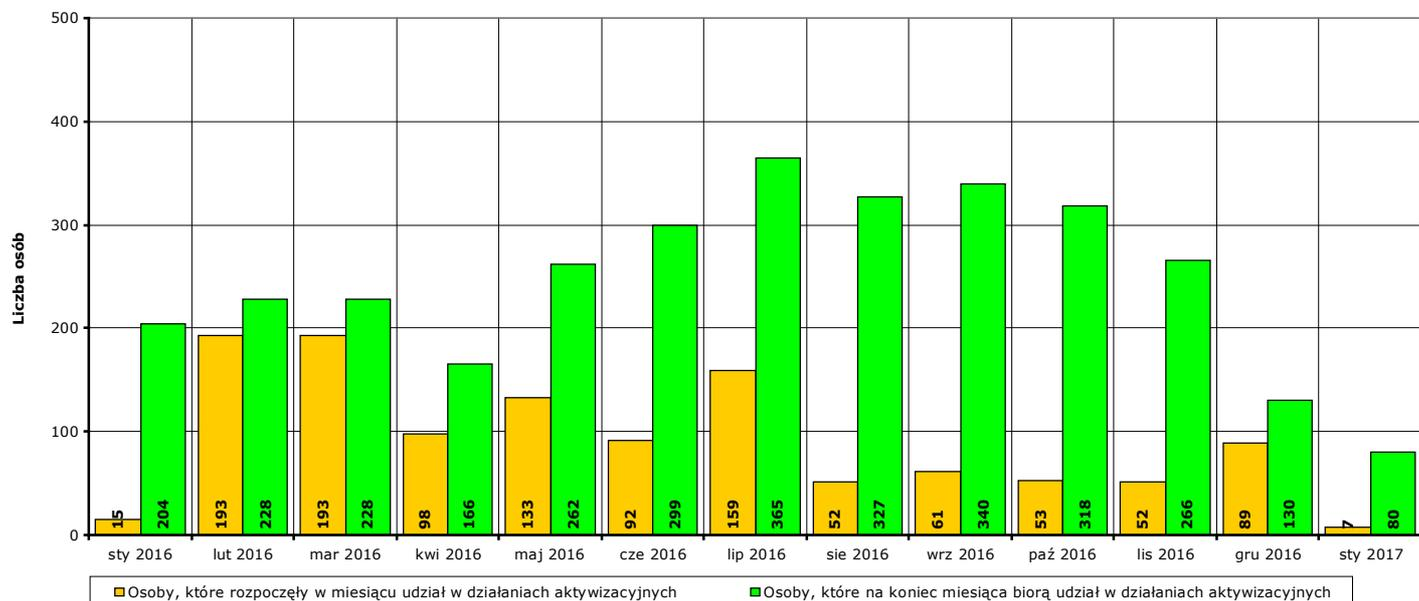


Wykres 23. Udział procentowy osób z poszczególnymi profilami pomocy w okresie styczeń 2016 r. - styczeń 2017 r. na koniec danego miesiąca

## 9. Aktywne formy przeciwdziałania bezrobociu w styczniu 2017 r. Informacja skrócona.

W **styczniu 2017 r.** udział w działaniach aktywizacyjnych na rynku pracy, finansowanych z Funduszu Pracy, rozpoczęło **7 osób** (od początku 2017 r. - **7**).

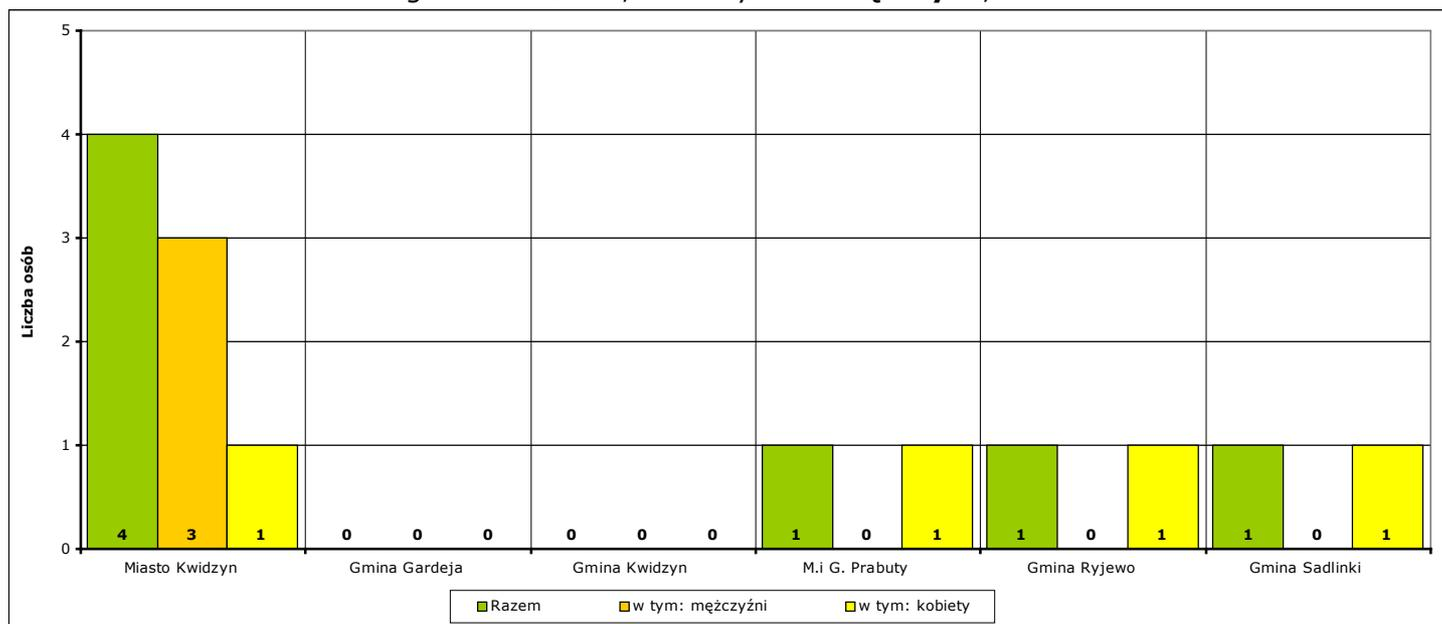
Według stanu na koniec **stycznia 2017 r.** w działaniach aktywizacyjnych na rynku pracy finansowanych z Funduszu Pracy uczestniczy łącznie **80 osób**, w tym **23 mężczyzn** i **57 kobiet**.



Wykres 24. Osoby bezrobotne objęte udziałem w działaniach aktywizacyjnych finansowanych z Funduszu Pracy w okresie styczeń 2016 r. - styczeń 2017 r.

Osoby, które rozpoczęły uczestnictwo w działaniach aktywizacyjnych w **styczniu 2017 r.** w podziale na jednostki terytorialne powiatu kwidzyńskiego:

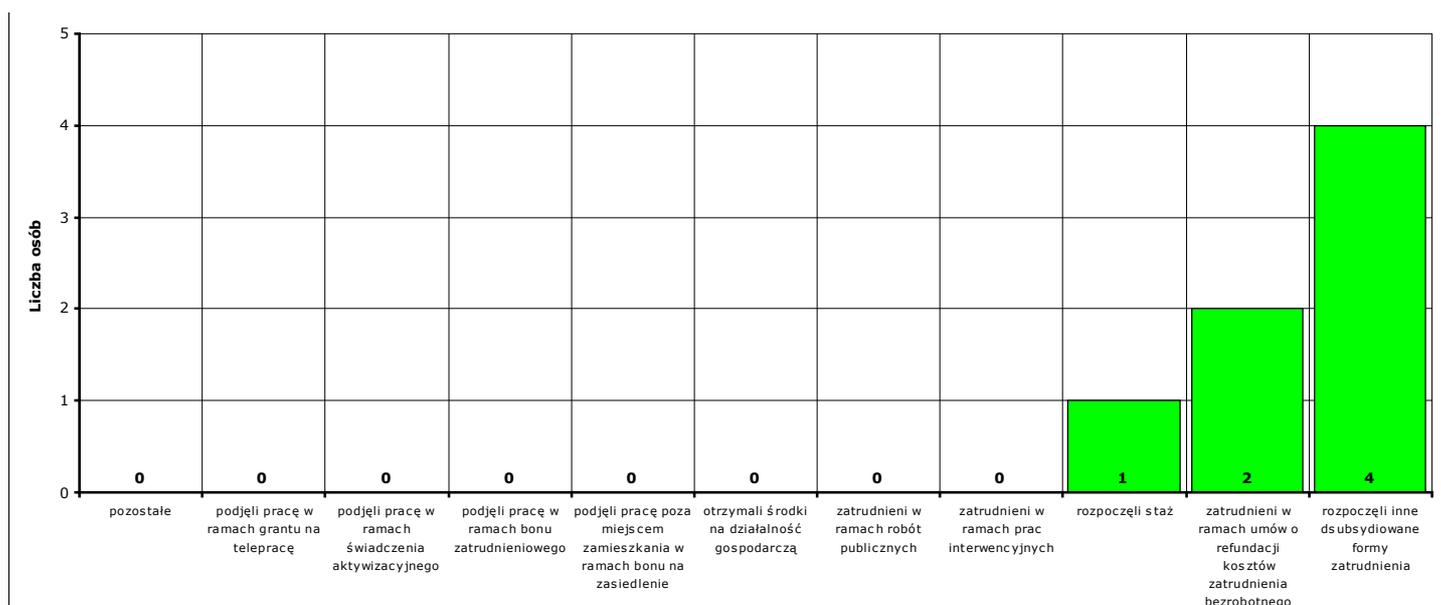
- |                          |                         |                            |                  |
|--------------------------|-------------------------|----------------------------|------------------|
| - Miasto Kwidzyn         | ogółem <b>4 osoby</b> , | w tym: <b>3 mężczyzn</b> , | <b>1 kobieta</b> |
| - Gmina Gardeja          | ogółem <b>0 osób</b> ,  | w tym: <b>0 mężczyzn</b> , | <b>0 kobiet</b>  |
| - Gmina Kwidzyn          | ogółem <b>0 osób</b> ,  | w tym: <b>0 mężczyzn</b> , | <b>0 kobiet</b>  |
| - Miasto i gmina Prabuty | ogółem <b>1 osoba</b> , | w tym: <b>0 mężczyzn</b> , | <b>1 kobieta</b> |
| - Gmina Ryjewo           | ogółem <b>1 osoba</b> , | w tym: <b>0 mężczyzn</b> , | <b>1 kobieta</b> |
| - Gmina Sadlinki         | ogółem <b>1 osoba</b> , | w tym: <b>0 mężczyzn</b> , | <b>1 kobieta</b> |



Wykres 25. Liczba osób bezrobotnych, które rozpoczęły udział w działaniach aktywizacyjnych finansowanych z Funduszu Pracy w styczniu 2017 r. (w podziale na jednostki terytorialne powiatu kwidzyńskiego).

Osoby, które rozpoczęły uczestnictwo w działaniach aktywizacyjnych w **styczniu 2017 r.** w podziale na rodzaj działań:

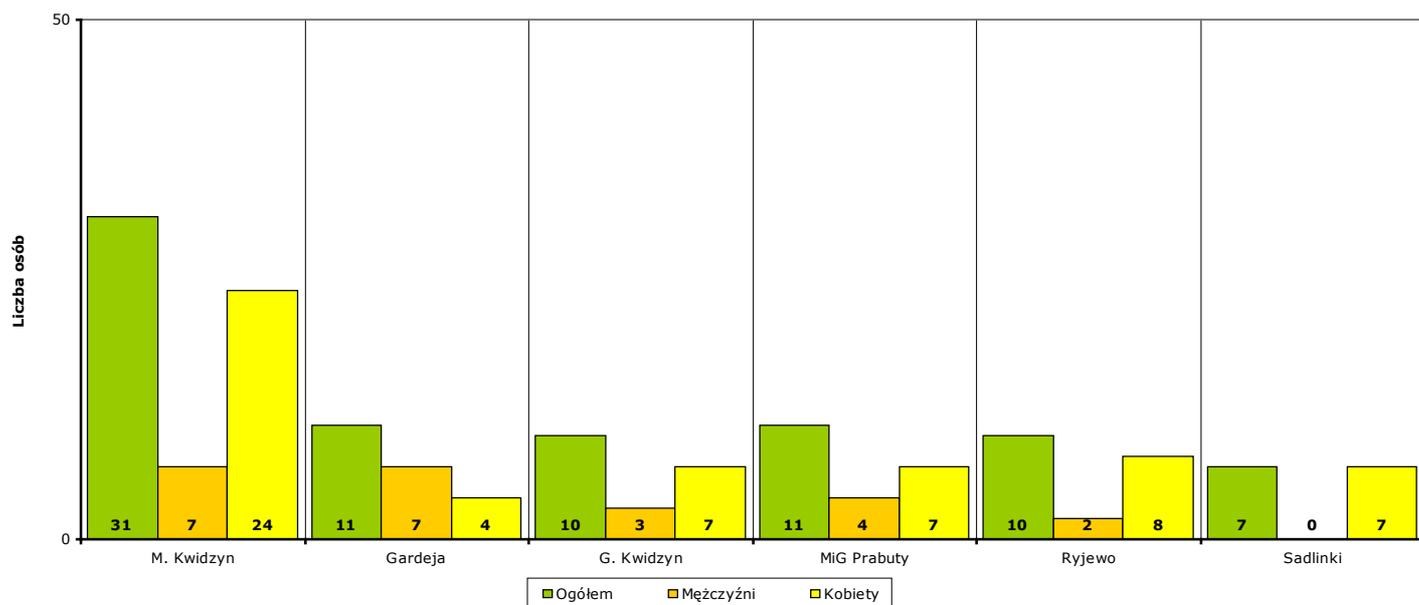
- zatrudnieni w ramach prac interwencyjnych - **0** (od początku 2017 r. - **0**)
- zatrudnieni w ramach robót publicznych - **0** (od początku 2017 r. - **0**)
- którzy otrzymali środki na działalność gospodarczą - **0** (od początku 2017 r. - **0**)
  - w tym bez bonu zasiedleniowego - **0** (od początku 2017 r. - **0**)
  - w tym w ramach bonu zasiedleniowego - **0** (od początku 2017 r. - **0**)
- zatrudnieni w ramach umów o refundację kosztów utworzenia lub wyposażenia stanowisk pracy - **2** (od początku 2017 r. - **2**)
- zatrudnieni poza miejscem zamieszkania w ramach bonu na zasiedlenie - **0** (od początku 2017 r. - **0**)
- zatrudnieni w ramach bonu zatrudnieniowego - **0** (od początku 2017 r. - **0**)
- zatrudnieni w ramach świadczenia aktywizacyjnego - **0** (od początku 2017 r. - **0**)
- zatrudnieni w ramach grantu na telepracę - **0** (od początku 2017 r. - **0**)
- zatrudnieni w ramach refundacji składek na ubezpieczenie społeczne - **0** (od początku 2017 r. - **0**)
- zatrudnieni w ramach dofinansowanie wynagrodzenia za zatrudnionego skierowanego bezrobotnego powyżej 50 roku życia - **0** (od początku 2017 r. - **0**)
- zatrudnieni w ramach innych subsydiowanych form zatrudnienia - **4** (od początku 2017 r. - **4**)
- rozpoczynający szkolenie - **0** (od początku 2017 r. - **0**)
  - w tym bez bonu szkoleniowego - **0** (od początku 2017 r. - **0**)
  - w tym w ramach bonu szkoleniowego - **0** (od początku 2017 r. - **0**)
- rozpoczynający staż - **1** (od początku 2017 r. - **1**)
  - w tym bez bonu stażowego - **1** (od początku 2017 r. - **1**)
  - w tym w ramach bonu stażowego - **0** (od początku 2017 r. - **0**)
- rozpoczynający przygotowanie zawodowe dorosłych - **0** (od początku 2017 r. - **0**)
- rozpoczynający prace społecznie użyteczne - **0** (od początku 2017 r. - **0**)
  - w tym poza PAI - **0** (od początku 2017 r. - **0**)
  - w tym w ramach PAI - **0** (od początku 2017 r. - **0**)
- skierowani do agencji zatrudnienia w ramach zlecenia działań aktywizacyjnych - **0** (od początku 2017 r. - **0**)



Wykres 26. Liczba osób bezrobotnych, które rozpoczęły udział w działaniach aktywizacyjnych finansowanych z Funduszu Pracy w styczniu 2017 r. (w podziale na rodzaj działań).

Osoby, które na koniec **stycznia 2017 r.** uczestniczą w działaniach aktywizacyjnych w podziale na jednostki terytorialne powiatu kwidzyńskiego:

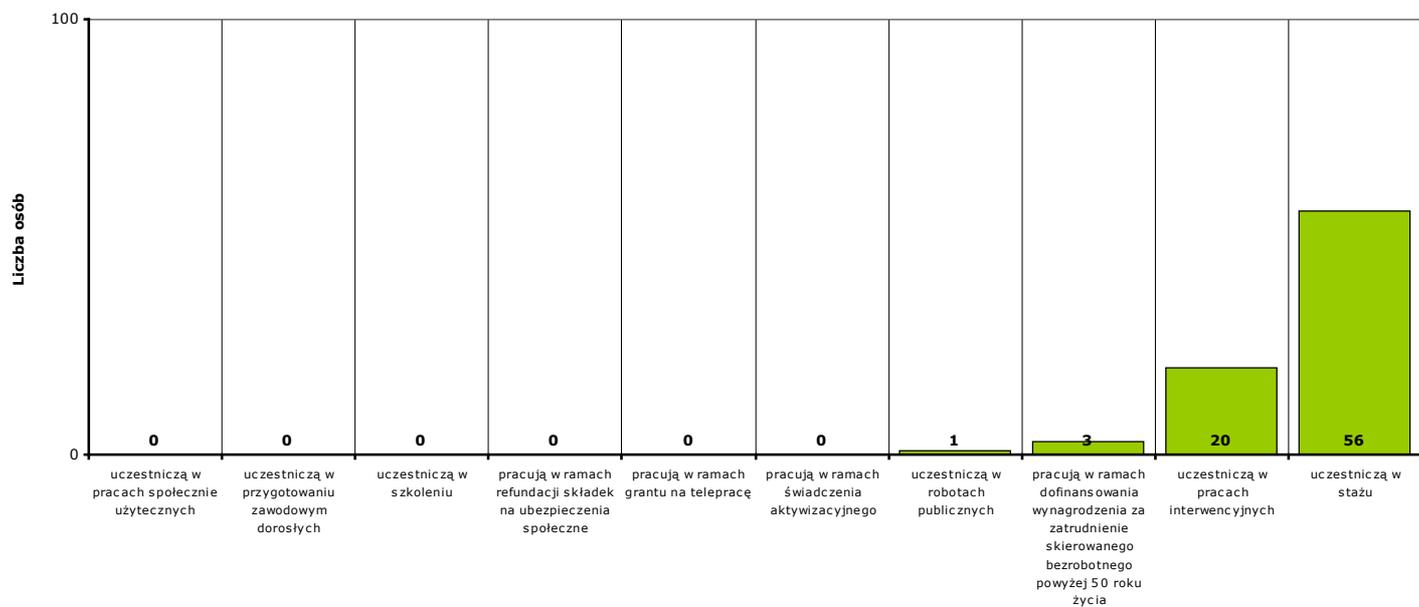
- Miasto Kwidzyn	ogółem <b>31 osób,</b>	w tym: <b>7 mężczyzn,</b>	<b>24 kobiety</b>
- Gmina Gardeja	ogółem <b>11 osób,</b>	w tym: <b>7 mężczyzn,</b>	<b>4 kobiety</b>
- Gmina Kwidzyn	ogółem <b>10 osób,</b>	w tym: <b>3 mężczyzn,</b>	<b>7 kobiet</b>
- Miasto i gmina Prabuty	ogółem <b>11 osób,</b>	w tym: <b>4 mężczyzn,</b>	<b>7 kobiet</b>
- Gmina Ryjewo	ogółem <b>10 osób,</b>	w tym: <b>2 mężczyzn,</b>	<b>8 kobiet</b>
- Gmina Sadlinki	ogółem <b>7 osób,</b>	w tym: <b>0 mężczyzn,</b>	<b>7 kobiet</b>



Wykres 27. Liczba osób bezrobotnych, które uczestniczą w działaniach aktywizacyjnych finansowanych z Funduszu Pracy na koniec stycznia 2017 r. (w podziale na jednostki terytorialne powiatu kwidzyńskiego).

Osoby, które na koniec **stycznia 2017 r.** uczestniczą w działaniach aktywizacyjnych w podziale na rodzaj działań:

- zatrudnieni w ramach prac interwencyjnych - **20,**
- zatrudnieni w ramach robót publicznych - **1,**
- odbywający szkolenie - **0,**
  - w tym bez bonu szkoleniowego - **0,**
  - w tym w ramach bonu szkoleniowego - **0,**
- odbywający staż - **56,**
  - w tym bez bonu stażowego - **56,**
  - w tym w ramach bonu stażowego - **0,**
- odbywający przygotowanie zawodowe dorosłych - **0,**
- odbywający prace społecznie użyteczne - **0.**
  - w tym poza PAI - **0,**
  - w tym w ramach PAI - **0,**
- zatrudnieni w ramach świadczenia aktywizacyjnego - **0,**
- zatrudnieni w ramach grantu na telepracę - **0,**
- zatrudnieni w ramach refundacji składek na ubezpieczenie społeczne - **0,**
- zatrudnieni w ramach dofinansowania wynagrodzenia za zatrudnienie skierowanego bezrobotnego powyżej 50 roku życia - **3,**
  - w tym do 60 roku życia - **3,**
  - w tym powyżej 60 roku życia - **1,**



Wykres 28. Liczba osób bezrobotnych, które uczestniczą w działaniach aktywizacyjnych finansowanych z Funduszu Pracy na koniec stycznia 2017 r. (w podziale na rodzaj działań).

**9a. Aktywne formy przeciwdziałania bezrobociu w styczniu 2017 r. Informacje szczegółowe.**

Aktywne formy przeciwdziałania bezrobociu OGÓŁEM	w styczniu 2017 r.			od początku 2017 r.			na koniec stycznia 2017 r.		
	ogółem	mężczyźni	kobiety	ogółem	mężczyźni	kobiety	ogółem	mężczyźni	kobiety
POWIAT	7	3	4	7	3	4	80	23	57
Miasto Kwidzyn	4	3	1	4	3	1	31	7	24
Gmina Gardeja	0	0	0	0	0	0	11	7	4
Gmina Kwidzyn	0	0	0	0	0	0	10	3	7
Miasto i gmina Prabuty	1	0	1	1	0	1	11	4	7
Gmina Ryjewo	1	0	1	1	0	1	10	2	8
Gmina Sadlinki	1	0	1	1	0	1	7	0	7

Rozpoczęcie prac interwencyjnych	w styczniu 2017 r.			od początku 2017 r.			na koniec stycznia 2017 r.		
	ogółem	mężczyźni	kobiety	ogółem	mężczyźni	kobiety	ogółem	mężczyźni	kobiety
POWIAT	0	0	0	0	0	0	20	8	12
Miasto Kwidzyn	0	0	0	0	0	0	6	1	5
Gmina Gardeja	0	0	0	0	0	0	5	5	0
Gmina Kwidzyn	0	0	0	0	0	0	0	0	0
Miasto i gmina Prabuty	0	0	0	0	0	0	3	1	2
Gmina Ryjewo	0	0	0	0	0	0	6	1	5
Gmina Sadlinki	0	0	0	0	0	0	0	0	0

Rozpoczęcie robót publicznych	w styczniu 2017 r.			od początku 2017 r.			na koniec stycznia 2017 r.		
	ogółem	mężczyźni	kobiety	ogółem	mężczyźni	kobiety	ogółem	mężczyźni	kobiety
POWIAT	0	0	0	0	0	0	1	1	0
Miasto Kwidzyn	0	0	0	0	0	0	0	0	0
Gmina Gardeja	0	0	0	0	0	0	0	0	0
Gmina Kwidzyn	0	0	0	0	0	0	0	0	0
Miasto i gmina Prabuty	0	0	0	0	0	0	1	1	0
Gmina Ryjewo	0	0	0	0	0	0	0	0	0
Gmina Sadlinki	0	0	0	0	0	0	0	0	0

Podjęcie pracy w ramach refundacji kosztów zatrudnienia bezrobotnego	w styczniu 2017 r.			od początku 2017 r.			na koniec stycznia 2017 r.		
	ogółem	mężczyźni	kobiety	ogółem	mężczyźni	kobiety	ogółem	mężczyźni	kobiety
POWIAT	2	1	1	2	1	1	X	X	X
Miasto Kwidzyn	1	1	0	1	1	0	X	X	X
Gmina Gardeja	0	0	0	0	0	0	X	X	X
Gmina Kwidzyn	0	0	0	0	0	0	X	X	X
Miasto i gmina Prabuty	0	0	0	0	0	0	X	X	X
Gmina Ryjewo	1	0	1	1	0	1	X	X	X
Gmina Sadlinki	0	0	0	0	0	0	X	X	X

Podjęcie pracy poza miejscem zamieszkania w ramach bonu na zasiedlenie	w styczniu 2017 r.			od początku 2017 r.			na koniec stycznia 2017 r.		
	ogółem	mężczyźni	kobiety	ogółem	mężczyźni	kobiety	ogółem	mężczyźni	kobiety
POWIAT	0	0	0	0	0	0	X	X	X
Miasto Kwidzyn	0	0	0	0	0	0	X	X	X
Gmina Gardeja	0	0	0	0	0	0	X	X	X
Gmina Kwidzyn	0	0	0	0	0	0	X	X	X
Miasto i gmina Prabuty	0	0	0	0	0	0	X	X	X
Gmina Ryjewo	0	0	0	0	0	0	X	X	X
Gmina Sadlinki	0	0	0	0	0	0	X	X	X

Podjęcie pracy w ramach bonu zatrudnieniowego	w styczniu 2017 r.			od początku 2017 r.			na koniec stycznia 2017 r.		
	ogółem	mężczyźni	kobiety	ogółem	mężczyźni	kobiety	ogółem	mężczyźni	kobiety
POWIAT	0	0	0	0	0	0	X	X	X
Miasto Kwidzyn	0	0	0	0	0	0	X	X	X
Gmina Gardeja	0	0	0	0	0	0	X	X	X
Gmina Kwidzyn	0	0	0	0	0	0	X	X	X
Miasto i gmina Prabuty	0	0	0	0	0	0	X	X	X
Gmina Ryjewo	0	0	0	0	0	0	X	X	X
Gmina Sadlinki	0	0	0	0	0	0	X	X	X

Podjęcie pracy w ramach świadczenia aktywizacyjnego	w styczniu 2017 r.			od początku 2017 r.			na koniec stycznia 2017 r.		
	ogółem	mężczyźni	kobiety	ogółem	mężczyźni	kobiety	ogółem	mężczyźni	kobiety
POWIAT	0	0	0	0	0	0	0	0	0
Miasto Kwidzyn	0	0	0	0	0	0	0	0	0
Gmina Gardeja	0	0	0	0	0	0	0	0	0
Gmina Kwidzyn	0	0	0	0	0	0	0	0	0
Miasto i gmina Prabuty	0	0	0	0	0	0	0	0	0
Gmina Ryjewo	0	0	0	0	0	0	0	0	0
Gmina Sadlinki	0	0	0	0	0	0	0	0	0

Podjęcie pracy w ramach grantu na telepracę	w styczniu 2017 r.			od początku 2017 r.			na koniec stycznia 2017 r.		
	ogółem	mężczyźni	kobiety	ogółem	mężczyźni	kobiety	ogółem	mężczyźni	kobiety
POWIAT	0	0	0	0	0	0	0	0	0
Miasto Kwidzyn	0	0	0	0	0	0	0	0	0
Gmina Gardeja	0	0	0	0	0	0	0	0	0
Gmina Kwidzyn	0	0	0	0	0	0	0	0	0
Miasto i gmina Prabuty	0	0	0	0	0	0	0	0	0
Gmina Ryjewo	0	0	0	0	0	0	0	0	0
Gmina Sadlinki	0	0	0	0	0	0	0	0	0

Podjęcie pracy w ramach refundacji składek na ubezpieczenia społeczne	w styczniu 2017 r.			od początku 2017 r.			na koniec stycznia 2017 r.		
	ogółem	mężczyźni	kobiety	ogółem	mężczyźni	kobiety	ogółem	mężczyźni	kobiety
POWIAT	0	0	0	0	0	0	0	0	0
Miasto Kwidzyn	0	0	0	0	0	0	0	0	0
Gmina Gardeja	0	0	0	0	0	0	0	0	0
Gmina Kwidzyn	0	0	0	0	0	0	0	0	0
Miasto i gmina Prabuty	0	0	0	0	0	0	0	0	0
Gmina Ryjewo	0	0	0	0	0	0	0	0	0
Gmina Sadlinki	0	0	0	0	0	0	0	0	0

Inne formy aktywizacji związane z zatrudnieniem	w styczniu 2017 r.			od początku 2017 r.			na koniec stycznia 2017 r.		
	ogółem	mężczyźni	kobiety	ogółem	mężczyźni	kobiety	ogółem	mężczyźni	kobiety
POWIAT	4	2	2	4	2	2	X	X	X
Miasto Kwidzyn	3	2	1	3	2	1	X	X	X
Gmina Gardeja	0	0	0	0	0	0	X	X	X
Gmina Kwidzyn	0	0	0	0	0	0	X	X	X
Miasto i gmina Prabuty	1	0	1	1	0	1	X	X	X
Gmina Ryjewo	0	0	0	0	0	0	X	X	X
Gmina Sadlinki	0	0	0	0	0	0	X	X	X

Rozpoczęcie przygotowania zawodowego dorosłych	w styczniu 2017 r.			od początku 2017 r.			na koniec stycznia 2017 r.		
	ogółem	mężczyźni	kobiety	ogółem	mężczyźni	kobiety	ogółem	mężczyźni	kobiety
POWIAT	0	0	0	0	0	0	0	0	0
Miasto Kwidzyn	0	0	0	0	0	0	0	0	0
Gmina Gardeja	0	0	0	0	0	0	0	0	0
Gmina Kwidzyn	0	0	0	0	0	0	0	0	0
Miasto i gmina Prabuty	0	0	0	0	0	0	0	0	0
Gmina Ryjewo	0	0	0	0	0	0	0	0	0
Gmina Sadlinki	0	0	0	0	0	0	0	0	0

Skierowanie do agencji zatrudnienia w ramach zlecenia działań aktywizacyjnych	w styczniu 2017 r.			od początku 2017 r.			na koniec stycznia 2017 r.		
	ogółem	mężczyźni	kobiety	ogółem	mężczyźni	kobiety	ogółem	mężczyźni	kobiety
POWIAT	0	0	0	0	0	0	X	X	X
Miasto Kwidzyn	0	0	0	0	0	0	X	X	X
Gmina Gardeja	0	0	0	0	0	0	X	X	X
Gmina Kwidzyn	0	0	0	0	0	0	X	X	X
Miasto i gmina Prabuty	0	0	0	0	0	0	X	X	X
Gmina Ryjewo	0	0	0	0	0	0	X	X	X
Gmina Sadlinki	0	0	0	0	0	0	X	X	X

Otrzymanie środków z Funduszu Pracy na podjęcie działalności gospodarczej	w styczniu 2017 r.			od początku 2017 r.			na koniec stycznia 2017 r.		
	ogółem	mężczyźni	kobiety	ogółem	mężczyźni	kobiety	ogółem	mężczyźni	kobiety
POWIAT	0	0	0	0	0	0	X	X	X
w tym bez bonu na zasiedlenie	0	0	0	0	0	0	X	X	X
w tym w ramach bonu na zasiedlenie	0	0	0	0	0	0	X	X	X
Miasto Kwidzyn	0	0	0	0	0	0	X	X	X
w tym bez bonu na zasiedlenie	0	0	0	0	0	0	X	X	X
w tym w ramach bonu na zasiedlenie	0	0	0	0	0	0	X	X	X
Gmina Gardeja	0	0	0	0	0	0	X	X	X
w tym bez bonu na zasiedlenie	0	0	0	0	0	0	X	X	X
w tym w ramach bonu na zasiedlenie	0	0	0	0	0	0	X	X	X
Gmina Kwidzyn	0	0	0	0	0	0	X	X	X
w tym bez bonu na zasiedlenie	0	0	0	0	0	0	X	X	X
w tym w ramach bonu na zasiedlenie	0	0	0	0	0	0	X	X	X
Miasto i gmina Prabuty	0	0	0	0	0	0	X	X	X
w tym bez bonu na zasiedlenie	0	0	0	0	0	0	X	X	X
w tym w ramach bonu na zasiedlenie	0	0	0	0	0	0	X	X	X
Gmina Ryjewo	0	0	0	0	0	0	X	X	X
w tym bez bonu na zasiedlenie	0	0	0	0	0	0	X	X	X
w tym w ramach bonu na zasiedlenie	0	0	0	0	0	0	X	X	X
Gmina Sadlinki	0	0	0	0	0	0	X	X	X
w tym bez bonu na zasiedlenie	0	0	0	0	0	0	X	X	X
w tym w ramach bonu na zasiedlenie	0	0	0	0	0	0	X	X	X

Podjęcie pracy w ramach dofinansowania wynagrodzenia za zatrudnienie skierowanego bezrobotnego powyżej 50 roku życia	w styczniu 2017 r.			od początku 2017 r.			na koniec stycznia 2017 r.		
	ogółem	mężczyźni	kobiety	ogółem	mężczyźni	kobiety	ogółem	mężczyźni	kobiety
POWIAT	0	0	0	0	0	0	3	3	0
w tym do 60 roku życia	X	X	X	X	X	X	3	3	0
w tym powyżej 60 roku życia	X	X	X	X	X	X	1	1	0
Miasto Kwidzyn	0	0	0	0	0	0	1	1	0
w tym do 60 roku życia	X	X	X	X	X	X	1	1	0
w tym powyżej 60 roku życia	X	X	X	X	X	X	1	1	0
Gmina Gardeja	0	0	0	0	0	0	0	0	0
w tym do 60 roku życia	X	X	X	X	X	X	0	0	0
w tym powyżej 60 roku życia	X	X	X	X	X	X	0	0	0
Gmina Kwidzyn	0	0	0	0	0	0	0	0	0
w tym do 60 roku życia	X	X	X	X	X	X	0	0	0
w tym powyżej 60 roku życia	X	X	X	X	X	X	0	0	0
Miasto i gmina Prabuty	0	0	0	0	0	0	2	2	0
w tym do 60 roku życia	X	X	X	X	X	X	2	2	0
w tym powyżej 60 roku życia	X	X	X	X	X	X	0	0	0
Gmina Ryjewo	0	0	0	0	0	0	0	0	0
w tym do 60 roku życia	X	X	X	X	X	X	0	0	0
w tym powyżej 60 roku życia	X	X	X	X	X	X	0	0	0
Gmina Sadlinki	0	0	0	0	0	0	0	0	0
w tym do 60 roku życia	X	X	X	X	X	X	0	0	0
w tym powyżej 60 roku życia	X	X	X	X	X	X	0	0	0

Rozpoczęcie szkolenia	w styczniu 2017 r.			od początku 2017 r.			na koniec stycznia 2017 r.		
	ogółem	mężczyźni	kobiety	ogółem	mężczyźni	kobiety	ogółem	mężczyźni	kobiety
POWIAT	0	0	0	0	0	0	0	0	0
w tym bez bonu szkoleniowego	0	0	0	0	0	0	0	0	0
w tym w ramach bonu szkoleniowego	0	0	0	0	0	0	0	0	0
Miasto Kwidzyn	0	0	0	0	0	0	0	0	0
w tym bez bonu szkoleniowego	0	0	0	0	0	0	0	0	0
w tym w ramach bonu szkoleniowego	0	0	0	0	0	0	0	0	0
Gmina Gardeja	0	0	0	0	0	0	0	0	0
w tym bez bonu szkoleniowego	0	0	0	0	0	0	0	0	0
w tym w ramach bonu szkoleniowego	0	0	0	0	0	0	0	0	0
Gmina Kwidzyn	0	0	0	0	0	0	0	0	0
w tym bez bonu szkoleniowego	0	0	0	0	0	0	0	0	0
w tym w ramach bonu szkoleniowego	0	0	0	0	0	0	0	0	0
Miasto i gmina Prabuty	0	0	0	0	0	0	0	0	0
w tym bez bonu szkoleniowego	0	0	0	0	0	0	0	0	0
w tym w ramach bonu szkoleniowego	0	0	0	0	0	0	0	0	0
Gmina Ryjewo	0	0	0	0	0	0	0	0	0
w tym bez bonu szkoleniowego	0	0	0	0	0	0	0	0	0
w tym w ramach bonu szkoleniowego	0	0	0	0	0	0	0	0	0
Gmina Sadlinki	0	0	0	0	0	0	0	0	0
w tym bez bonu szkoleniowego	0	0	0	0	0	0	0	0	0
w tym w ramach bonu szkoleniowego	0	0	0	0	0	0	0	0	0

Rozpoczęcie stażu	w styczniu 2017 r.			od początku 2017 r.			na koniec stycznia 2017 r.		
	ogółem	mężczyźni	kobiety	ogółem	mężczyźni	kobiety	ogółem	mężczyźni	kobiety
POWIAT	1	0	1	1	0	1	56	11	45
w tym bez bonu stażowego	1	0	1	1	0	1	56	11	45
w tym w ramach bonu stażowego	0	0	0	0	0	0	0	0	
Miasto Kwidzyn	0	0	0	0	0	0	24	5	19
w tym bez bonu stażowego	0	0	0	0	0	0	24	5	19
w tym w ramach bonu stażowego	0	0	0	0	0	0	0	0	0
Gmina Gardeja	0	0	0	0	0	0	6	2	4
w tym bez bonu stażowego	0	0	0	0	0	0	6	2	4
w tym w ramach bonu stażowego	0	0	0	0	0	0	0	0	0
Gmina Kwidzyn	0	0	0	0	0	0	10	3	7
w tym bez bonu stażowego	0	0	0	0	0	0	10	3	7
w tym w ramach bonu stażowego	0	0	0	0	0	0	0	0	0
Miasto i gmina Prabuty	0	0	0	0	0	0	5	0	5
w tym bez bonu stażowego	0	0	0	0	0	0	5	0	5
w tym w ramach bonu stażowego	0	0	0	0	0	0	0	0	0
Gmina Ryjewo	0	0	0	0	0	0	4	1	3
w tym bez bonu stażowego	0	0	0	0	0	0	4	1	3
w tym w ramach bonu stażowego	0	0	0	0	0	0	0	0	0
Gmina Sadlinki	1	0	1	1	0	1	7	0	7
w tym bez bonu stażowego	1	0	1	1	0	1	7	0	7
w tym w ramach bonu stażowego	0	0	0	0	0	0	0	0	0

Rozpoczęcia pracy społecznie użytecznej	w styczniu 2017 r.			od początku 2017 r.			na koniec stycznia 2017 r.		
	ogółem	mężczyźni	kobiety	ogółem	mężczyźni	kobiety	ogółem	mężczyźni	kobiety
POWIAT	0	0	0	0	0	0	0	0	0
w tym poza PAI	0	0	0	0	0	0	0	0	0
w tym w ramach PAI	0	0	0	0	0	0	0	0	0
Miasto Kwidzyn	0	0	0	0	0	0	0	0	0
w tym poza PAI	0	0	0	0	0	0	0	0	0
w tym w ramach PAI	0	0	0	0	0	0	0	0	0
Gmina Gardeja	0	0	0	0	0	0	0	0	0
w tym poza PAI	0	0	0	0	0	0	0	0	0
w tym w ramach PAI	0	0	0	0	0	0	0	0	0
Gmina Kwidzyn	0	0	0	0	0	0	0	0	0
w tym poza PAI	0	0	0	0	0	0	0	0	0
w tym w ramach PAI	0	0	0	0	0	0	0	0	0
Miasto i gmina Prabuty	0	0	0	0	0	0	0	0	0
w tym poza PAI	0	0	0	0	0	0	0	0	0
w tym w ramach PAI	0	0	0	0	0	0	0	0	0
Gmina Ryjewo	0	0	0	0	0	0	0	0	0
w tym poza PAI	0	0	0	0	0	0	0	0	0
w tym w ramach PAI	0	0	0	0	0	0	0	0	0
Gmina Sadlinki	0	0	0	0	0	0	0	0	0
w tym poza PAI	0	0	0	0	0	0	0	0	0
w tym w ramach PAI	0	0	0	0	0	0	0	0	0

POWIAT	w styczniu 2017 r.			od początku 2017 r.			na koniec stycznia 2017 r.		
	ogółem	mężczyźni	kobiety	ogółem	mężczyźni	kobiety	ogółem	mężczyźni	kobiety
prace interwencyjne	0	0	0	0	0	0	20	8	12
roboty publiczne	0	0	0	0	0	0	1	1	0
otrzymanie środków z Funduszu Pracy na podjęcie działalności gospodarczej	0	0	0	0	0	0	X	X	X
w tym bez bonu na zasiedlenie	0	0	0	0	0	0	X	X	X
w tym w ramach bonu na zasiedlenie	0	0	0	0	0	0	X	X	X
podjęcie pracy w ramach refundacji kosztów zatrudnienia bezrobotnego	2	1	1	2	1	1	X	X	X
podjęcie pracy poza miejscem zamieszkania w ramach bonu na zasiedlenie	0	0	0	0	0	0	X	X	X
podjęcie pracy w ramach bonu zatrudnieniowego	0	0	0	0	0	0	X	X	X
podjęcie pracy w ramach świadczenia aktywizacyjnego	0	0	0	0	0	0	0	0	0
podjęcie pracy w ramach grantu na telepracę	0	0	0	0	0	0	0	0	0
podjęcie pracy w ramach refundacji składek na ubezpieczenia społeczne	0	0	0	0	0	0	0	0	0
podjęcie pracy w ramach dofinansowania wynagrodzenia za zatrudnienie skierowanego bezrobotnego powyżej 50 roku życia	0	0	0	0	0	0	3	3	0
w tym do 60 roku życia	X	X	X	X	X	X	3	3	0
w tym powyżej 60 roku życia	X	X	X	X	X	X	1	1	0
inne formy aktywizacji związane z zatrudnieniem	4	2	2	4	2	2	X	X	X
rozpoczęcie szkolenia	0	0	0	0	0	0	0	0	0
w tym bez bonu szkoleniowego	0	0	0	0	0	0	0	0	0
w tym w ramach bonu szkoleniowego	0	0	0	0	0	0	0	0	0
rozpoczęcie stażu	1	0	1	1	0	1	56	11	45
w tym bez bonu stażowego	1	0	1	1	0	1	56	11	45
w tym w ramach bonu stażowego	0	0	0	0	0	0	0	0	0
rozpoczęcie przygotowania zawodowego dorosłych	0	0	0	0	0	0	0	0	0
rozpoczęcia pracy społecznie użytecznej	0	0	0	0	0	0	0	0	0
w tym poza PAI	0	0	0	0	0	0	0	0	0
w tym w ramach PAI	0	0	0	0	0	0	0	0	0
skierowania do agencji zatrudnienia w ramach zlecenia działań aktywizacyjnych	0	0	0	0	0	0	X	X	X

Miasto Kwidzyn	w styczniu 2017 r.			od początku 2017 r.			na koniec stycznia 2017 r.		
	ogółem	mężczyźni	kobiety	ogółem	mężczyźni	kobiety	ogółem	mężczyźni	kobiety
prace interwencyjne	0	0	0	0	0	0	6	1	5
roboty publiczne	0	0	0	0	0	0	0	0	0
otrzymanie środków z Funduszu Pracy na podjęcie działalności gospodarczej	0	0	0	0	0	0	X	X	X
w tym bez bonu na zasiedlenie	0	0	0	0	0	0	X	X	X
w tym w ramach bonu na zasiedlenie	0	0	0	0	0	0	X	X	X
podjęcie pracy w ramach refundacji kosztów zatrudnienia bezrobotnego	1	1	0	1	1	0	X	X	X
podjęcie pracy poza miejscem zamieszkania w ramach bonu na zasiedlenie	0	0	0	0	0	0	X	X	X
podjęcie pracy w ramach bonu zatrudnieniowego	0	0	0	0	0	0	X	X	X
podjęcie pracy w ramach świadczenia aktywizacyjnego	0	0	0	0	0	0	0	0	0
podjęcie pracy w ramach grantu na telepracę	0	0	0	0	0	0	0	0	0
podjęcie pracy w ramach refundacji składek na ubezpieczenia społeczne	0	0	0	0	0	0	0	0	0
podjęcie pracy w ramach dofinansowania wynagrodzenia za zatrudnienie skierowanego bezrobotnego powyżej 50 roku życia	0	0	0	0	0	0	1	1	0
w tym do 60 roku życia	X	X	X	X	X	X	1	1	0
w tym powyżej 60 roku życia	X	X	X	X	X	X	1	1	0
inne formy aktywizacji związane z zatrudnieniem	3	2	1	3	2	1	X	X	X
rozpoczęcie szkolenia	0	0	0	0	0	0	0	0	0
w tym bez bonu szkoleniowego	0	0	0	0	0	0	0	0	0
w tym w ramach bonu szkoleniowego	0	0	0	0	0	0	0	0	0
rozpoczęcie stażu	0	0	0	0	0	0	24	5	19
w tym bez bonu stażowego	0	0	0	0	0	0	24	5	19
w tym w ramach bonu stażowego	0	0	0	0	0	0	0	0	0
rozpoczęcie przygotowania zawodowego dorosłych	0	0	0	0	0	0	0	0	0
rozpoczęcia pracy społecznie użytecznej	0	0	0	0	0	0	0	0	0
w tym poza PAI	0	0	0	0	0	0	0	0	0
w tym w ramach PAI	0	0	0	0	0	0	0	0	0
skierowania do agencji zatrudnienia w ramach zlecenia działań aktywizacyjnych	0	0	0	0	0	0	X	X	X

Gmina Gardeja	w styczniu 2017 r.			od początku 2017 r.			na koniec stycznia 2017 r.		
	ogółem	mężczyźni	kobiety	ogółem	mężczyźni	kobiety	ogółem	mężczyźni	kobiety
prace interwencyjne	0	0	0	0	0	0	5	5	0
roboty publiczne	0	0	0	0	0	0	0	0	0
otrzymanie środków z Funduszu Pracy na podjęcie działalności gospodarczej	0	0	0	0	0	0	X	X	X
w tym bez bonu na zasiedlenie	0	0	0	0	0	0	X	X	X
w tym w ramach bonu na zasiedlenie	0	0	0	0	0	0	X	X	X
podjęcie pracy w ramach refundacji kosztów zatrudnienia bezrobotnego	0	0	0	0	0	0	X	X	X
podjęcie pracy poza miejscem zamieszkania w ramach bonu na zasiedlenie	0	0	0	0	0	0	X	X	X
podjęcie pracy w ramach bonu zatrudnieniowego	0	0	0	0	0	0	X	X	X
podjęcie pracy w ramach świadczenia aktywizacyjnego	0	0	0	0	0	0	0	0	0
podjęcie pracy w ramach grantu na telepracę	0	0	0	0	0	0	0	0	0
podjęcie pracy w ramach refundacji składek na ubezpieczenia społeczne	0	0	0	0	0	0	0	0	0
podjęcie pracy w ramach dofinansowania wynagrodzenia za zatrudnienie skierowanego bezrobotnego powyżej 50 roku życia	0	0	0	0	0	0	0	0	0
w tym do 60 roku życia	X	X	X	X	X	X	0	0	0
w tym powyżej 60 roku życia	X	X	X	X	X	X	0	0	0
inne formy aktywizacji związane z zatrudnieniem	0	0	0	0	0	0	X	X	X
rozpoczęcie szkolenia	0	0	0	0	0	0	0	0	0
w tym bez bonu szkoleniowego	0	0	0	0	0	0	0	0	0
w tym w ramach bonu szkoleniowego	0	0	0	0	0	0	0	0	0
rozpoczęcie stażu	0	0	0	0	0	0	6	2	4
w tym bez bonu stażowego	0	0	0	0	0	0	6	2	4
w tym w ramach bonu stażowego	0	0	0	0	0	0	0	0	0
rozpoczęcie przygotowania zawodowego dorosłych	0	0	0	0	0	0	0	0	0
rozpoczęcia pracy społecznie użytecznej	0	0	0	0	0	0	0	0	0
w tym poza PAI	0	0	0	0	0	0	0	0	0
w tym w ramach PAI	0	0	0	0	0	0	0	0	0
skierowania do agencji zatrudnienia w ramach zlecenia działań aktywizacyjnych	0	0	0	0	0	0	X	X	X

Gmina Kwidzyn	w styczniu 2017 r.			od początku 2017 r.			na koniec stycznia 2017 r.		
	ogółem	mężczyźni	kobiety	ogółem	mężczyźni	kobiety	ogółem	mężczyźni	kobiety
prace interwencyjne	0	0	0	0	0	0	0	0	0
roboty publiczne	0	0	0	0	0	0	0	0	0
otrzymanie środków z Funduszu Pracy na podjęcie działalności gospodarczej	0	0	0	0	0	0	X	X	X
w tym bez bonu na zasiedlenie	0	0	0	0	0	0	X	X	X
w tym w ramach bonu na zasiedlenie	0	0	0	0	0	0	X	X	X
podjęcie pracy w ramach refundacji kosztów zatrudnienia bezrobotnego	0	0	0	0	0	0	X	X	X
podjęcie pracy poza miejscem zamieszkania w ramach bonu na zasiedlenie	0	0	0	0	0	0	X	X	X
podjęcie pracy w ramach bonu zatrudnieniowego	0	0	0	0	0	0	X	X	X
podjęcie pracy w ramach świadczenia aktywizacyjnego	0	0	0	0	0	0	0	0	0
podjęcie pracy w ramach grantu na telepracę	0	0	0	0	0	0	0	0	0
podjęcie pracy w ramach refundacji składek na ubezpieczenia społeczne	0	0	0	0	0	0	0	0	0
podjęcie pracy w ramach dofinansowania wynagrodzenia za zatrudnienie skierowanego bezrobotnego powyżej 50 roku życia	0	0	0	0	0	0	0	0	0
w tym do 60 roku życia	X	X	X	X	X	X	0	0	0
w tym powyżej 60 roku życia	X	X	X	X	X	X	0	0	0
inne formy aktywizacji związane z zatrudnieniem	0	0	0	0	0	0	X	X	X
rozpoczęcie szkolenia	0	0	0	0	0	0	0	0	0
w tym bez bonu szkoleniowego	0	0	0	0	0	0	0	0	0
w tym w ramach bonu szkoleniowego	0	0	0	0	0	0	0	0	0
rozpoczęcie stażu	0	0	0	0	0	0	10	3	7
w tym bez bonu stażowego	0	0	0	0	0	0	10	3	7
w tym w ramach bonu stażowego	0	0	0	0	0	0	0	0	0
rozpoczęcie przygotowania zawodowego dorosłych	0	0	0	0	0	0	0	0	0
rozpoczęcia pracy społecznie użytecznej	0	0	0	0	0	0	0	0	0
w tym poza PAI	0	0	0	0	0	0	0	0	0
w tym w ramach PAI	0	0	0	0	0	0	0	0	0
skierowania do agencji zatrudnienia w ramach zlecenia działań aktywizacyjnych	0	0	0	0	0	0	X	X	X

Miasto i gmina Prabuty	w styczniu 2017 r.			od początku 2017 r.			na koniec stycznia 2017 r.		
	ogółem	mężczyźni	kobiety	ogółem	mężczyźni	kobiety	ogółem	mężczyźni	kobiety
prace interwencyjne	0	0	0	0	0	0	3	1	2
roboty publiczne	0	0	0	0	0	0	1	1	0
otrzymanie środków z Funduszu Pracy na podjęcie działalności gospodarczej	0	0	0	0	0	0	X	X	X
w tym bez bonu na zasiedlenie	0	0	0	0	0	0	X	X	X
w tym w ramach bonu na zasiedlenie	0	0	0	0	0	0	X	X	X
podjęcie pracy w ramach refundacji kosztów zatrudnienia bezrobotnego	0	0	0	0	0	0	X	X	X
podjęcie pracy poza miejscem zamieszkania w ramach bonu na zasiedlenie	0	0	0	0	0	0	X	X	X
podjęcie pracy w ramach bonu zatrudnieniowego	0	0	0	0	0	0	X	X	X
podjęcie pracy w ramach świadczenia aktywizacyjnego	0	0	0	0	0	0	0	0	0
podjęcie pracy w ramach grantu na telepracę	0	0	0	0	0	0	0	0	0
podjęcie pracy w ramach refundacji składek na ubezpieczenia społeczne	0	0	0	0	0	0	0	0	0
podjęcie pracy w ramach dofinansowania wynagrodzenia za zatrudnienie skierowanego bezrobotnego powyżej 50 roku życia	0	0	0	0	0	0	2	2	0
w tym do 60 roku życia	X	X	X	X	X	X	2	2	0
w tym powyżej 60 roku życia	X	X	X	X	X	X	0	0	0
inne formy aktywizacji związane z zatrudnieniem	1	0	1	1	0	1	X	X	X
rozpoczęcie szkolenia	0	0	0	0	0	0	0	0	0
w tym bez bonu szkoleniowego	0	0	0	0	0	0	0	0	0
w tym w ramach bonu szkoleniowego	0	0	0	0	0	0	0	0	0
rozpoczęcie stażu	0	0	0	0	0	0	5	0	5
w tym bez bonu stażowego	0	0	0	0	0	0	5	0	5
w tym w ramach bonu stażowego	0	0	0	0	0	0	0	0	0
rozpoczęcie przygotowania zawodowego dorosłych	0	0	0	0	0	0	0	0	0
rozpoczęcia pracy społecznie użytecznej	0	0	0	0	0	0	0	0	0
w tym poza PAI	0	0	0	0	0	0	0	0	0
w tym w ramach PAI	0	0	0	0	0	0	0	0	0
skierowania do agencji zatrudnienia w ramach zlecenia działań aktywizacyjnych	0	0	0	0	0	0	X	X	X

Gmina Ryjewo	w styczniu 2017 r.			od początku 2017 r.			na koniec stycznia 2017 r.		
	ogółem	mężczyźni	kobiety	ogółem	mężczyźni	kobiety	ogółem	mężczyźni	kobiety
prace interwencyjne	0	0	0	0	0	0	6	1	5
roboty publiczne	0	0	0	0	0	0	0	0	0
otrzymanie środków z Funduszu Pracy na podjęcie działalności gospodarczej	0	0	0	0	0	0	X	X	X
w tym bez bonu na zasiedlenie	0	0	0	0	0	0	X	X	X
w tym w ramach bonu na zasiedlenie	0	0	0	0	0	0	X	X	X
podjęcie pracy w ramach refundacji kosztów zatrudnienia bezrobotnego	1	0	1	1	0	1	X	X	X
podjęcie pracy poza miejscem zamieszkania w ramach bonu na zasiedlenie	0	0	0	0	0	0	X	X	X
podjęcie pracy w ramach bonu zatrudnieniowego	0	0	0	0	0	0	X	X	X
podjęcie pracy w ramach świadczenia aktywizacyjnego	0	0	0	0	0	0	0	0	0
podjęcie pracy w ramach grantu na telepracę	0	0	0	0	0	0	0	0	0
podjęcie pracy w ramach refundacji składek na ubezpieczenia społeczne	0	0	0	0	0	0	0	0	0
podjęcie pracy w ramach dofinansowania wynagrodzenia za zatrudnienie skierowanego bezrobotnego powyżej 50 roku życia	0	0	0	0	0	0	0	0	0
w tym do 60 roku życia	X	X	X	X	X	X	0	0	0
w tym powyżej 60 roku życia	X	X	X	X	X	X	0	0	0
inne formy aktywizacji związane z zatrudnieniem	0	0	0	0	0	0	X	X	X
rozpoczęcie szkolenia	0	0	0	0	0	0	0	0	0
w tym bez bonu szkoleniowego	0	0	0	0	0	0	0	0	0
w tym w ramach bonu szkoleniowego	0	0	0	0	0	0	0	0	0
rozpoczęcie stażu	0	0	0	0	0	0	4	1	3
w tym bez bonu stażowego	0	0	0	0	0	0	4	1	3
w tym w ramach bonu stażowego	0	0	0	0	0	0	0	0	0
rozpoczęcie przygotowania zawodowego dorosłych	0	0	0	0	0	0	0	0	0
rozpoczęcia pracy społecznie użytecznej	0	0	0	0	0	0	0	0	0
w tym poza PAI	0	0	0	0	0	0	0	0	0
w tym w ramach PAI	0	0	0	0	0	0	0	0	0
skierowania do agencji zatrudnienia w ramach zlecenia działań aktywizacyjnych	0	0	0	0	0	0	X	X	X

Gmina Sadlinki	w styczniu 2017 r.			od początku 2017 r.			na koniec stycznia 2017 r.		
	ogółem	mężczyźni	kobiety	ogółem	mężczyźni	kobiety	ogółem	mężczyźni	kobiety
prace interwencyjne	0	0	0	0	0	0	0	0	0
roboty publiczne	0	0	0	0	0	0	0	0	0
otrzymanie środków z Funduszu Pracy na podjęcie działalności gospodarczej	0	0	0	0	0	0	X	X	X
w tym bez bonu na zasiedlenie	0	0	0	0	0	0	X	X	X
w tym w ramach bonu na zasiedlenie	0	0	0	0	0	0	X	X	X
podjęcie pracy w ramach refundacji kosztów zatrudnienia bezrobotnego	0	0	0	0	0	0	X	X	X
podjęcie pracy poza miejscem zamieszkania w ramach bonu na zasiedlenie	0	0	0	0	0	0	X	X	X
podjęcie pracy w ramach bonu zatrudnieniowego	0	0	0	0	0	0	X	X	X
podjęcie pracy w ramach świadczenia aktywizacyjnego	0	0	0	0	0	0	0	0	0
podjęcie pracy w ramach grantu na telepracę	0	0	0	0	0	0	0	0	0
podjęcie pracy w ramach refundacji składek na ubezpieczenia społeczne	0	0	0	0	0	0	0	0	0
podjęcie pracy w ramach dofinansowania wynagrodzenia za zatrudnienie skierowanego bezrobotnego powyżej 50 roku życia	0	0	0	0	0	0	0	0	0
w tym do 60 roku życia	X	X	X	X	X	X	0	0	0
w tym powyżej 60 roku życia	X	X	X	X	X	X	0	0	0
inne formy aktywizacji związane z zatrudnieniem	0	0	0	0	0	0	X	X	X
rozpoczęcie szkolenia	0	0	0	0	0	0	0	0	0
w tym bez bonu szkoleniowego	0	0	0	0	0	0	0	0	0
w tym w ramach bonu szkoleniowego	0	0	0	0	0	0	0	0	0
rozpoczęcie stażu	1	0	1	1	0	1	7	0	7
w tym bez bonu stażowego	1	0	1	1	0	1	7	0	7
w tym w ramach bonu stażowego	0	0	0	0	0	0	0	0	0
rozpoczęcie przygotowania zawodowego dorosłych	0	0	0	0	0	0	0	0	0
rozpoczęcia pracy społecznie użytecznej	0	0	0	0	0	0	0	0	0
w tym poza PAI	0	0	0	0	0	0	0	0	0
w tym w ramach PAI	0	0	0	0	0	0	0	0	0
skierowania do agencji zatrudnienia w ramach zlecenia działań aktywizacyjnych	0	0	0	0	0	0	X	X	X